

**CÔNG TY CỔ PHẦN  
CẤP THOÁT NƯỚC CẦN THƠ**

**CỘNG HÒA XÃ HỘI CHỦ NGHĨA VIỆT NAM  
Độc lập – Tự do – Hạnh phúc**

Số: 18 /CTN

Cần Thơ, ngày 18 tháng 01 năm 2021

V/v giải trình sự thay đổi một số chỉ tiêu tài chính tại Báo cáo tài chính Quý 4/2020.

Kính gửi:

- Ủy ban Chứng khoán nhà nước;
- Sở giao dịch Chứng khoán Hà Nội.

Căn cứ Thông tư số 155/2015/TT-BTC ngày 06 tháng 10 năm 2015 của Bộ Tài chính về việc hướng dẫn công bố thông tin trên thị trường chứng khoán;

Căn cứ Báo cáo kết quả hoạt động sản xuất kinh doanh tại Báo cáo tài chính Quý 4 năm 2020 của Công ty Cổ phần Cấp thoát nước Cần Thơ,

Nay Công ty Cổ phần Cấp thoát nước Cần Thơ xin giải trình như sau:

1. Sự thay đổi một số chỉ tiêu đầu năm trên Bảng cân đối kế toán của Báo cáo tài chính Quý 4 năm 2020.
2. Sự thay đổi một số chỉ tiêu (để so sánh) của Quý 4 năm 2019 trong Báo cáo kết quả kinh doanh của Báo cáo tài chính Quý 4 năm 2020.

Là do Công ty điều chỉnh giảm Thuế TNDN năm 2019 theo chế độ ưu đãi doanh nghiệp hoạt động trong lĩnh vực xã hội hóa và điều chỉnh nộp bổ sung thuế tài nguyên môi trường năm 2019.

Các chỉ tiêu được điều chỉnh như sau:

Bảng cân đối kế toán		01/01/2020	01/01/2020	
Chỉ tiêu	Mã số	Số đã trình bày	Số trình bày lại	Chênh lệch
<b>TÀI SẢN NGẮN HẠN</b>	<b>100</b>	<b>314.866.081.549</b>	<b>316.763.694.179</b>	<b>1.897.612.630</b>
Tài sản ngắn hạn khác	150	4.972.382.038	6.869.994.668	1.897.612.630
Thuế và các khoản khác phải thu Nhà nước	153	81.888.149	1.979.500.779	1.897.612.630
<b>TỔNG CỘNG TÀI SẢN</b>	<b>270</b>	<b>738.785.424.676</b>	<b>740.683.037.306</b>	<b>1.897.612.630</b>
<b>NỢ PHẢI TRẢ</b>	<b>300</b>	<b>407.442.788.852</b>	<b>404.504.782.549</b>	<b>(2.938.006.303)</b>
Nợ ngắn hạn	310	79.486.992.743	76.548.986.440	(2.938.006.303)
Thuế và các khoản phải nộp Nhà nước	313	3.430.693.417	492.687.114	(2.938.006.303)
<b>VỐN CHỦ SỞ HỮU</b>	<b>400</b>	<b>331.342.635.824</b>	<b>336.178.254.757</b>	<b>4.835.618.933</b>
Vốn chủ sở hữu	410	331.342.635.824	336.178.254.757	4.835.618.933
Lợi nhuận sau thuế chưa phân phối	421	32.247.612.433	37.083.231.366	4.835.618.933
- LNST chưa phân phối kỳ này	421b	32.247.612.433	37.083.231.366	4.835.618.933
<b>TỔNG CỘNG NGUỒN VỐN</b>	<b>440</b>	<b>738.785.424.676</b>	<b>740.683.037.306</b>	<b>1.897.612.630</b>



**CÔNG TY CỔ PHẦN CẤP THOÁT NƯỚC CẦN THƠ**

Số 2A Nguyễn Trãi, phường Tân An, quận Ninh Kiều, Thành phố Cần Thơ  
(0292) 382 1711 - 381 0188 ctncantho@gmail.com www.ctn-cantho.com.vn



Báo Cáo kết quả kinh doanh		Quý 4/2019	Quý 4/2019	Chênh lệch
Chỉ tiêu	Mã số	Số đã trình bày	Số trình bày lại	
Giá vốn hàng bán	11	29.829.592.877	30.069.348.212	239.755.335
Lợi nhuận gộp về bán hàng và cung cấp dịch vụ	20	25.062.191.031	24.822.435.696	(239.755.335)
Lợi nhuận thuần từ hoạt động kinh doanh	30	6.707.577.044	6.467.821.709	(239.755.335)
Tổng lợi nhuận kế toán trước thuế	50	6.968.974.286	6.729.218.951	(239.755.335)
Chi phí thuế TNDN hiện hành	51	1.450.482.478	545.218.315	(905.264.163)
Lợi nhuận sau thuế thu nhập doanh nghiệp	60	5.518.491.808	6.184.000.636	665.508.828

Trên đây là nguyên nhân dẫn đến sự thay đổi một số chỉ tiêu đầu kỳ trên Bảng cân đối kế toán và một số chỉ tiêu (để so sánh) của Quý 4 năm 2019 trong Báo cáo kết quả kinh doanh của Báo cáo tài chính Quý 4 năm 2020./.

**Nơi nhận:**

- Như trên;
- CT HĐQT; TBKS;
- Ban TGD;
- Lưu TCHC.



**TỔNG GIÁM ĐỐC**


Nguyễn Tùng Nguyên



**CÔNG TY CỔ PHẦN CẤP THOÁT NƯỚC CẦN THƠ**

**MÃ SỐ THUẾ: 1800155244**

**Địa chỉ: Số 02A Nguyễn Trãi - P. Tân An - Q. Ninh Kiều - TP.Cần Thơ**



**CANTHOWASSCO**

# **BÁO CÁO TÀI CHÍNH QUÝ IV NĂM 2020**

*Cần Thơ, Tháng 01/2021*

**CÔNG TY CỔ PHẦN CẤP THOÁT NƯỚC CẦN THƠ**

**MÃ SỐ THUẾ: 1800155244**

**Địa chỉ: Số 02A Nguyễn Trãi - P. Tân An - Q. Ninh Kiều - TP.Cần Thơ**



**CANTHOWASSCO**

# **BÁO CÁO TÀI CHÍNH QUÝ IV NĂM 2020**

*Cần Thơ, Tháng 01/2021*

**BẢNG CÂN ĐỐI KẾ TOÁN**

Tại ngày 31 tháng 12 năm 2020

Đơn vị tính: Đồng Việt Nam

<b>TÀI SẢN</b>	<b>Mã số</b>	<b>Thuyết minh</b>	<b>31/12/2020</b>	<b>01/01/2020</b>
<b>A. TÀI SẢN NGẮN HẠN</b>	<b>100</b>		<b>93.552.633.304</b>	<b>316.763.694.179</b>
<b>I. Tiền và các khoản tương đương tiền</b>	<b>110</b>	<b>V.1</b>	<b>20.471.898.612</b>	<b>11.817.186.609</b>
1. Tiền	111		3.688.117.790	8.817.186.609
2. Các khoản tương đương tiền	112		16.783.780.822	3.000.000.000
<b>II. Các khoản đầu tư tài chính ngắn hạn</b>	<b>120</b>	<b>V.2a</b>	<b>730.000.000</b>	<b>242.724.718.810</b>
1. Chứng khoán kinh doanh	121		-	-
2. Dự phòng giảm giá chứng khoán kinh doanh	122		-	-
3. Đầu tư nắm giữ đến ngày đáo hạn	123		730.000.000	242.724.718.810
<b>III. Các khoản phải thu ngắn hạn</b>	<b>130</b>		<b>23.246.057.984</b>	<b>21.418.864.637</b>
1. Phải thu ngắn hạn của khách hàng	131	V.3	17.928.477.769	20.137.301.099
2. Trả trước cho người bán ngắn hạn	132	V.4a	7.275.831.570	3.282.349.263
3. Phải thu nội bộ ngắn hạn	133		-	-
4. Phải thu theo tiến độ kế hoạch HD xây dựng	134		-	-
5. Phải thu về cho vay ngắn hạn	135		-	-
6. Phải thu ngắn hạn khác	136	V.5a	435.761.539	302.922.015
7. Dự phòng phải thu ngắn hạn khó đòi	137	V.3	(2.394.012.894)	(2.303.707.740)
8. Tài sản thiếu chờ xử lý	139		-	-
<b>IV. Hàng tồn kho</b>	<b>140</b>	<b>V.7</b>	<b>35.763.281.847</b>	<b>33.932.929.455</b>
1. Hàng tồn kho	141		38.458.501.916	36.628.149.524
2. Dự phòng giảm giá hàng tồn kho	149		(2.695.220.069)	(2.695.220.069)
<b>V. Tài sản ngắn hạn khác</b>	<b>150</b>		<b>13.341.394.861</b>	<b>6.869.994.668</b>
1. Chi phí trả trước ngắn hạn	151	V.11	761.546.377	371.362.664
2. Thuế GTGT được khấu trừ	152		2.226.174.707	4.519.131.225
3. Thuế và các khoản khác phải thu Nhà nước	153	V.14b	10.353.673.777	1.979.500.779
4. Giao dịch mua bán lại trái phiếu Chính phủ	154		-	-
5. Tài sản ngắn hạn khác	155		-	-

**BẢNG CÂN ĐỐI KẾ TOÁN**

Tại ngày 31 tháng 12 năm 2020

Đơn vị tính: Đồng Việt Nam

<b>TÀI SẢN</b>	<b>Mã số</b>	<b>Thuyết minh</b>	<b>31/12/2020</b>	<b>01/01/2020</b>
<b>B. TÀI SẢN DÀI HẠN</b>	<b>200</b>		<b>433.505.067.865</b>	<b>423.919.343.127</b>
<b>I. Các khoản phải thu dài hạn</b>	<b>210</b>		<b>54.493.135</b>	<b>45.031.535</b>
1. Phải thu dài hạn của khách hàng	211		-	-
2. Trả trước cho người bán dài hạn	212	V.4b	-	-
3. Vốn kinh doanh ở đơn vị trực thuộc	213		-	-
4. Phải thu nội bộ dài hạn	214		-	-
5. Phải thu về cho vay dài hạn	215		-	-
6. Phải thu dài hạn khác	216	V.5b	54.493.135	45.031.535
7. Dự phòng phải thu dài hạn khó đòi	219		-	-
<b>II. Tài sản cố định</b>	<b>220</b>		<b>341.016.427.644</b>	<b>338.835.780.899</b>
1. Tài sản cố định hữu hình	221	V.8	340.206.872.963	338.421.226.210
- Nguyên giá	222		672.819.405.489	631.860.064.394
- Giá trị hao mòn lũy kế	223		(332.612.532.526)	(293.438.838.184)
2. Tài sản cố định thuê tài chính	224		-	-
- Nguyên giá	225		-	-
- Giá trị hao mòn lũy kế	226		-	-
3. Tài sản cố định vô hình	227	V.9	809.554.681	414.554.689
- Nguyên giá	228		1.649.515.809	1.094.515.809
- Giá trị hao mòn lũy kế	229		(839.961.128)	(679.961.120)
<b>III. Bất động sản đầu tư</b>	<b>230</b>		<b>-</b>	<b>-</b>
- Nguyên giá	231		-	-
- Giá trị hao mòn lũy kế	232		-	-
<b>IV. Tài sản dở dang dài hạn</b>	<b>240</b>	<b>V.10</b>	<b>19.678.149.942</b>	<b>14.169.892.449</b>
1. Chi phí sản xuất, kinh doanh dở dang dài hạn	241		-	-
2. Chi phí xây dựng cơ bản dở dang	242		19.678.149.942	14.169.892.449
<b>V. Các khoản đầu tư tài chính dài hạn</b>	<b>250</b>	<b>V.2b</b>	<b>70.645.822.406</b>	<b>70.641.134.800</b>
1. Đầu tư vào công ty con	251		70.645.822.406	70.641.134.800
2. Đầu tư vào công ty liên doanh, liên kết	252		3.000.000.000	3.000.000.000
3. Đầu tư góp vốn vào đơn vị khác	253		-	-
4. Dự phòng đầu tư tài chính dài hạn	254		(3.000.000.000)	(3.000.000.000)
5. Đầu tư nắm giữ đến ngày đáo hạn	255		-	-
<b>VI. Tài sản dài hạn khác</b>	<b>260</b>		<b>2.110.174.738</b>	<b>227.503.444</b>
1. Chi phí trả trước dài hạn	261	V.11	2.110.174.738	227.503.444
2. Tài sản thuế thu nhập hoãn lại	262		-	-
3. Thiết bị, vật tư, phụ tùng thay thế dài hạn	263		-	-
4. Tài sản dài hạn khác	268		-	-
<b>TỔNG CỘNG TÀI SẢN</b>	<b>270</b>		<b>527.057.701.169</b>	<b>740.683.037.306</b>

**BẢNG CÂN ĐỐI KẾ TOÁN**

Tại ngày 31 tháng 12 năm 2020

Đơn vị tính: Đồng Việt Nam

NGUỒN VỐN	Mã số	Thuyết minh	31/12/2020	01/01/2020
<b>C. NỢ PHẢI TRẢ</b>	<b>300</b>		<b>171.287.965.772</b>	<b>404.504.782.549</b>
<b>I. Nợ ngắn hạn</b>	<b>310</b>		<b>83.734.681.918</b>	<b>76.548.986.440</b>
1. Phải trả cho người bán ngắn hạn	311	V.12	9.869.746.659	4.528.886.316
2. Người mua trả tiền trước ngắn hạn	312	V.13	1.012.328.861	2.721.682.115
3. Thuế và các khoản phải nộp Nhà nước	313	V.14	1.074.437.179	492.687.114
4. Phải trả người lao động	314		13.109.056.746	9.683.099.598
5. Chi phí phải trả ngắn hạn	315	V.15	5.697.105.257	7.875.812.593
6. Phải trả nội bộ ngắn hạn	316		-	-
7. Phải trả theo tiến độ kế hoạch HD xây dựng	317		-	-
8. Doanh thu chưa thực hiện ngắn hạn	318		-	-
9. Phải trả ngắn hạn khác	319	V.16a	2.888.276.220	2.018.999.908
10. Vay và nợ thuê tài chính ngắn hạn	320	V.17a	36.295.532.472	35.967.466.080
11. Dự phòng phải trả ngắn hạn	321	V.18	10.370.750.000	11.765.200.000
12. Quỹ khen thưởng, phúc lợi	322		3.417.448.524	1.495.152.716
13. Quỹ bình ổn giá	323		-	-
14. Giao dịch mua bán lại trái phiếu Chính phủ	324		-	-
<b>II. Nợ dài hạn</b>	<b>330</b>		<b>87.553.283.854</b>	<b>327.955.796.109</b>
1. Phải trả người bán dài hạn	331		-	-
2. Người mua trả tiền trước dài hạn	332		-	-
3. Chi phí phải trả dài hạn	333		-	-
4. Phải trả nội bộ về vốn kinh doanh	334		-	-
5. Phải trả nội bộ dài hạn	335		-	-
6. Doanh thu chưa thực hiện dài hạn	336		-	-
7. Phải trả dài hạn khác	337	V.16b	25.833.505.082	274.481.545.318
8. Vay và nợ thuê tài chính dài hạn	338	V.17b	61.719.778.772	53.474.250.791
9. Trái phiếu chuyển đổi	339		-	-
10. Cổ phiếu ưu đãi	340		-	-
11. Thuế thu nhập hoãn lại phải trả	341		-	-
12. Dự phòng phải trả dài hạn	342		-	-
13. Quỹ phát triển khoa học và công nghệ	343		-	-

**BẢNG CÂN ĐỐI KẾ TOÁN**

Tại ngày 31 tháng 12 năm 2020

Đơn vị tính: Đồng Việt Nam

NGUỒN VỐN	Mã số	Thuyết minh	31/12/2020	01/01/2020
<b>D. VỐN CHỦ SỞ HỮU</b>	<b>400</b>		<b>355.769.735.397</b>	<b>336.178.254.757</b>
<b>I. Vốn chủ sở hữu</b>	<b>410</b>	<b>V.19</b>	<b>355.769.735.397</b>	<b>336.178.254.757</b>
1. Vốn góp của chủ sở hữu	411		280.000.000.000	280.000.000.000
- Cổ phiếu phổ thông có quyền biểu quyết	411a		280.000.000.000	280.000.000.000
- Cổ phiếu ưu đãi	411b		-	-
2. Thặng dư vốn cổ phần	412		6.908.981.300	6.908.981.300
3. Quyền chọn chuyển đổi trái phiếu	413		-	-
4. Vốn khác của chủ sở hữu	414		9.800.000	9.800.000
5. Cổ phiếu quỹ	415		(9.800.000)	(9.800.000)
6. Chênh lệch đánh giá lại tài sản	416		-	-
7. Chênh lệch tỷ giá hối đoái	417		-	-
8. Quỹ đầu tư phát triển	418		21.215.373.572	12.186.042.091
9. Quỹ hỗ trợ sắp xếp doanh nghiệp	419		-	-
10. Quỹ khác thuộc vốn chủ sở hữu	420		-	-
11. Lợi nhuận sau thuế chưa phân phối	421		47.645.380.525	37.083.231.366
- LNST chưa phân phối lũy kế đến cuối kỳ trước	421a		12.631.742.743	-
- LNST chưa phân phối kỳ này	421b		35.013.637.782	37.083.231.366
12. Nguồn vốn đầu tư XDCB	422		-	-
<b>II. Nguồn kinh phí, quỹ khác</b>	<b>430</b>		<b>-</b>	<b>-</b>
1. Nguồn kinh phí	431		-	-
2. Nguồn kinh phí đã hình thành TSCĐ	432		-	-
<b>TỔNG CỘNG NGUỒN VỐN</b>	<b>440</b>		<b>527.057.701.169</b>	<b>740.683.037.306</b>

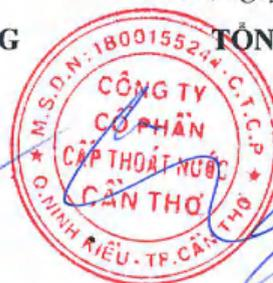
Cần Thơ, ngày 14 tháng 01 năm 2021

NGƯỜI LẬP BIỂU

KẾ TOÁN TRƯỞNG

TỔNG GIÁM ĐỐC






Phan Thị Phụng

Diệp Tôn Kiên

Nguyễn Tùng Nguyên

**BÁO CÁO KẾT QUẢ HOẠT ĐỘNG KINH DOANH**

Cho kỳ kế toán từ ngày 01/10/2020 đến ngày 31/12/2020

Đơn vị tính: Đồng Việt Nam

CHỈ TIÊU	Mã số	Thuyết minh	Quý 4		Lũy kế từ đầu năm đến cuối Quý 4	
			Năm 2020	Năm 2019	Năm 2020	Năm 2019
1. Doanh thu bán hàng và cung cấp dịch vụ	01	VI.1	62.899.319.674	54.891.783.908	207.890.279.878	207.770.211.361
2. Các khoản giảm trừ doanh thu	02		-	-	-	-
3. Doanh thu thuần về bán hàng và cung cấp dịch vụ	10	VI.2	62.899.319.674	54.891.783.908	207.890.279.878	207.770.211.361
4. Giá vốn hàng bán	11	VI.3	36.773.053.922	30.069.348.212	114.313.392.430	115.348.868.981
5. Lợi nhuận gộp về bán hàng và cung cấp dịch vụ (20 = 10 - 11)	20		26.126.265.752	24.822.435.696	93.576.887.448	92.421.342.380
6. Doanh thu hoạt động tài chính	21	VI.4	459.325.187	347.858.530	8.845.462.096	8.193.927.576
7. Chi phí tài chính	22	VI.5	2.017.684.163	963.945.581	7.542.217.362	3.733.906.238
Trong đó: Chi phí lãi vay	23		2.017.684.163	963.945.581	7.463.561.770	3.688.872.175
8. Chi phí bán hàng	25	VI.6a	8.234.917.925	10.528.401.844	27.415.941.883	28.292.286.030
9. Chi phí quản lý doanh nghiệp	26	VI.6b	8.946.713.318	7.210.125.092	31.242.145.133	28.692.990.660
10. Lợi nhuận thuần từ hoạt động kinh doanh (30=20+(21-22)-(25+26))	30		7.386.275.533	6.467.821.709	36.222.045.166	39.896.087.028
11. Thu nhập khác	31	VI.7	244.766.117	445.445.889	2.643.170.941	681.688.974
12. Chi phí khác	32	VI.8	392.616.013	184.048.647	1.175.198.091	2.226.772.055
13. Lợi nhuận khác (40 = 31 - 32)	40		(147.849.896)	261.397.242	1.467.972.850	(1.545.083.081)
14. Tổng lợi nhuận kế toán trước thuế (50=30+40)	50		7.238.425.637	6.729.218.951	37.690.018.016	38.351.003.947
15. Chi phí thuế TNDN hiện hành	51	VI.10	965.834.075	545.218.315	2.676.380.234	1.267.772.581
16. Chi phí thuế TNDN hoãn lại	52		-	-	-	-
17. Lợi nhuận sau thuế thu nhập doanh nghiệp (60=50-51-52)	60		6.272.591.562	6.184.000.636	35.013.637.782	37.083.231.366

NGƯỜI LẬP BIỂU

KẾ TOÁN TRƯỞNG

TỔNG GIÁM ĐỐC

Phan Thị Phụng

Diệp Tôn Kiên

Nguyễn Tùng Nguyên



Cần Thơ, ngày 14 tháng 01 năm 2021

**BÁO CÁO LƯU CHUYỂN TIỀN TỆ**

(Theo phương pháp trực tiếp)

Cho kỳ kế toán từ ngày 01/10/2020 đến ngày 31/12/2020

Đơn vị tính: Đồng Việt Nam

CHỈ TIÊU	Mã số	T M	Lũy kế từ đầu năm đến cuối Quý 4	
			Năm 2020	Năm 2019
<b>I. LƯU CHUYỂN TIỀN TỪ HOẠT ĐỘNG KINH DOANH</b>				
1. Tiền thu bán hàng, cung cấp dịch vụ và doanh thu khác	01		233.766.353.520	216.480.975.859
2. Tiền chi trả cho người cung cấp hàng hóa và dịch vụ	02		(81.085.966.089)	(82.463.095.091)
3. Tiền chi trả cho người lao động	03		(59.859.104.770)	(52.308.097.214)
4. Tiền lãi vay đã trả	04		(5.457.595.503)	(3.688.872.175)
5. Thuế thu nhập doanh nghiệp đã nộp	05		(3.400.000.000)	(5.300.000.000)
6. Tiền thu khác từ hoạt động kinh doanh	06		20.751.834.238	71.269.860.716
7. Tiền chi khác từ hoạt động kinh doanh	07		(295.810.187.162)	(66.673.710.417)
<b>Lưu chuyển tiền thuần từ hoạt động kinh doanh</b>	<b>20</b>		<b>(191.094.665.766)</b>	<b>77.317.061.678</b>
<b>II. LƯU CHUYỂN TIỀN TỪ HOẠT ĐỘNG ĐẦU TƯ</b>				
1. Tiền chi để mua sắm, xây dựng TSCĐ và các TSDH khác	21		(40.449.516.662)	(38.977.252.686)
2. Tiền thu từ thanh lý, nhượng bán TSCĐ và các TSDH khác	22		-	-
3. Tiền chi cho vay, mua các công cụ nợ của đơn vị khác	23		(29.363.273.000)	(262.540.218.810)
4. Tiền thu hồi cho vay, bán lại các công cụ nợ của đơn vị khác	24		271.357.991.810	234.382.900.000
5. Tiền chi đầu tư góp vốn vào đơn vị khác	25		(4.687.606)	-
6. Tiền thu hồi đầu tư góp vốn vào đơn vị khác	26		-	-
7. Tiền thu từ lãi cho vay, cổ tức và lợi nhuận được chia	27		8.662.725.345	8.192.117.165
<b>Lưu chuyển tiền thuần từ hoạt động đầu tư</b>	<b>30</b>		<b>210.203.239.887</b>	<b>(58.942.454.331)</b>
<b>III. LƯU CHUYỂN TIỀN TỪ HOẠT ĐỘNG TÀI CHÍNH</b>				
1. Tiền thu từ phát hành cổ phiếu, nhận vốn góp của CSH	31		-	-
2. Tiền trả lại vốn góp cho các chủ sở hữu, mua lại cổ phiếu của doanh nghiệp đã phát hành	32		-	-
3. Tiền thu từ đi vay	33	VII.	118.533.150.632	128.583.455.270
4. Tiền trả nợ gốc vay	34	VII.	(109.962.845.140)	(126.070.608.615)
5. Tiền trả nợ gốc thuê tài chính	35		-	-
6. Cổ tức, lợi nhuận đã trả cho chủ sở hữu	36		(19.024.167.610)	(16.043.552.235)
<b>Lưu chuyển tiền thuần từ hoạt động tài chính</b>	<b>40</b>		<b>(10.453.862.118)</b>	<b>(13.530.705.580)</b>

**BÁO CÁO LƯU CHUYỂN TIỀN TỆ**

(Theo phương pháp trực tiếp)

Cho kỳ kế toán từ ngày 01/10/2020 đến ngày 31/12/2020

Đơn vị tính: Đồng Việt Nam

CHỈ TIÊU	Mã số	T M	Lũy kế từ đầu năm đến cuối Quý 4	
			Năm 2020	Năm 2019
Lưu chuyển tiền thuần trong kỳ (50 = 20+30+40)	50		8.654.712.003	4.843.901.767
Tiền và tương đương tiền đầu kỳ	60		11.817.186.609	7.041.740.999
Ảnh hưởng của thay đổi tỷ giá hối đoái quy đổi ngoại tệ	61		-	(68.456.157)
<b>Tiền và tương đương tiền cuối kỳ (70 = 50+60+61)</b>	<b>70</b>		<b>20.471.898.612</b>	<b>11.817.186.609</b>

Cần Thơ, ngày 14 tháng 01 năm 2021

NGƯỜI LẬP BIỂU

KẾ TOÁN TRƯỞNG

TỔNG GIÁM ĐỐC



Phan Thị Phụng



Diệp Tôn Kiên




Nguyễn Tùng Nguyên

## BẢN THUYẾT MINH BÁO CÁO TÀI CHÍNH

Cho kỳ kế toán từ ngày 01/10/2020 đến ngày 31/12/2020

Đơn vị tính: Đồng Việt Nam

### I. ĐẶC ĐIỂM HOẠT ĐỘNG CỦA DOANH NGHIỆP

#### 1. Hình thức sở hữu vốn:

Công ty Cổ phần Cấp Thoát Nước Cần Thơ (gọi tắt là "Công ty") là doanh nghiệp được cổ phần hóa từ Công ty TNHH MTV Cấp Thoát Nước Cần Thơ theo Quyết định số 3602/QĐ-UBND, ngày 08/12/2014 của Ủy Ban Nhân Dân Thành Phố Cần Thơ hoạt động theo Giấy chứng nhận đăng ký kinh doanh số 1800155244, đăng ký lần đầu ngày 28/06/2004 do Sở Kế Hoạch và Đầu Tư Thành Phố Cần Thơ cấp. Giấy chứng nhận đăng ký kinh doanh thay đổi lần thứ 11, ngày 31/08/2020 về việc thay đổi địa chỉ từ Phường An Hội sang Phường Tân An. Giấy xác nhận thay đổi nội dung đăng ký doanh nghiệp ngày 22/05/2017 về việc thay đổi nội dung ngành nghề: Sản xuất nước sinh hoạt; Kinh doanh nước sinh hoạt.

#### 2. Lĩnh vực kinh doanh:

Sản xuất, dịch vụ, kinh doanh thương mại,...

#### 3. Ngành nghề kinh doanh

Sản xuất nước sinh hoạt; Kinh doanh nước sinh hoạt.

Sản lắp mặt bằng.

Dịch vụ rút hầm tự hoại; Dịch vụ thoát nước & xử lý nước thải (hoạt động vệ sinh khai thông cống rãnh và xử lý nước thải).

Giám sát công tác xây dựng và hoàn thiện công trình dân dụng, công nghiệp; Giám sát công tác khảo sát địa chất công trình; Giám sát xây dựng và hoàn thiện công trình cấp thoát nước; Khảo sát địa hình; Thiết kế kết cấu công trình dân dụng và công nghiệp; Thiết kế công trình cấp thoát nước.

Xây dựng công trình dân dụng.

Xây dựng công trình công nghiệp, thủy lợi, công trình cấp thoát nước, công trình kỹ thuật hạ tầng.

Mua bán vật tư thiết bị ngành cấp thoát nước.

Sản-xuất vật tư, phụ tùng ngành cấp nước, thoát nước.

Dặm vá đường.

Lắp đặt hệ thống cấp, thoát nước.

Kiểm định đồng hồ đo nước từ 15mm đến 100mm.

Sản xuất nước tinh khiết đóng chai.

Hoạt động chuyên môn, khoa học và công nghệ khác chưa được phân vào đâu.

#### 4. Chu kỳ sản xuất, kinh doanh thông thường

Chu kỳ sản xuất, kinh doanh của Công ty kéo dài trong vòng 12 tháng theo năm tài chính thông thường bắt đầu từ ngày 01 tháng 01 đến ngày 31 tháng 12.

#### 5. Đặc điểm hoạt động của doanh nghiệp trong kỳ kế toán có ảnh hưởng đến báo cáo tài chính: Không có.

#### 6. Tổng nhân viên đến ngày 31 tháng 12 năm 2020: 318 nhân viên. (Ngày 1 tháng 1 năm 2020: 307 nhân viên).

#### 7. Cấu trúc doanh nghiệp

##### 7.1. Danh sách công ty con

Tại ngày 31 tháng 12 năm 2020, công ty sở hữu hai (02) công ty con trực tiếp như sau:

**BẢN THUYẾT MINH BÁO CÁO TÀI CHÍNH**

Cho kỳ kế toán từ ngày 01/10/2020 đến ngày 31/12/2020

Đơn vị tính: Đồng Việt Nam

Tên Công ty	Hoạt động chính	Tỷ lệ vốn góp	Tỷ lệ sở hữu	Tỷ lệ biểu quyết
Công ty Cổ phần Cấp Nước Trà Nóc - Ô Môn	Khai thác, xử lý và cung cấp nước; Lắp đặt hệ thống cấp, thoát nước	65,42%	65,42%	65,42%
Địa chỉ: Lô 12A, KCN Trà Nóc 2, Quận Ô Môn, Thành phố Cần Thơ, Việt Nam.				
Công ty Cổ phần Cấp Nước Thốt Nốt	Khai thác, xử lý và cung cấp nước	86,07%	86,07%	86,07%
Địa chỉ: Số 537B, Quốc lộ 91, Long Thạnh A, Phường Thốt Nốt, Quận Thốt Nốt, Thành phố Cần Thơ, Việt Nam.				

7.2. Danh sách các đơn vị trực thuộc không có tư cách pháp nhân hạch toán phụ thuộc

Tại ngày 31 tháng 12 năm 2020, Công ty có tám (08) chi nhánh như sau:

**Các chi nhánh bao gồm:****XÍ NGHIỆP XÂY LẮP CẤP THOÁT NƯỚC - CHI NHÁNH CÔNG TY CỔ PHẦN CẤP THOÁT NƯỚC CẦN THƠ**

Địa chỉ chi nhánh: Số 2A Nguyễn Trãi, P. Tân An, Q. Ninh Kiều, TP. Cần Thơ.

**ĐỘI SỬA CHỮA ĐƯỜNG ỐNG - CHI NHÁNH CÔNG TY CỔ PHẦN CẤP THOÁT NƯỚC CẦN THƠ**

Địa chỉ chi nhánh: Số B1 Khu tập thể Nhà máy nước, Đường 30/4, P. Xuân Khánh, Q. Ninh Kiều, TP. Cần Thơ.

**CHI NHÁNH CẤP NƯỚC SỐ 1 - CÔNG TY CỔ PHẦN CẤP THOÁT NƯỚC CẦN THƠ**

Địa chỉ chi nhánh: Số 55 Trần Văn Hoài, P. Xuân Khánh, Q. Ninh Kiều, TP. Cần Thơ.

**NHÀ MÁY NƯỚC CẦN THƠ 1 - CHI NHÁNH CÔNG TY CỔ PHẦN CẤP THOÁT NƯỚC CẦN THƠ**

Địa chỉ chi nhánh: Đường 30/4, P. Xuân Khánh, Q. Ninh Kiều, TP. Cần Thơ.

**CHI NHÁNH CÔNG TY CỔ PHẦN CẤP THOÁT NƯỚC CẦN THƠ - NHÀ MÁY NƯỚC HƯNG PHÚ**

Địa chỉ chi nhánh: Khu vực Thạnh Hoà, P. Phú Thứ, Q. Cái Răng, TP. Cần Thơ.

**CHI NHÁNH CẤP NƯỚC HƯNG PHÚ - CÔNG TY CỔ PHẦN CẤP THOÁT NƯỚC CẦN THƠ**

Địa chỉ chi nhánh: Số 52A2, Bùi Quang Trinh, KDC Phú An, P. Phú Thứ, Q. Cái Răng, TP. Cần Thơ.

**CHI NHÁNH CẤP NƯỚC AN BÌNH - CÔNG TY CỔ PHẦN CẤP THOÁT NƯỚC CẦN THƠ**

Địa chỉ chi nhánh: Số 302 - 304, Đường số 7, KDC Hồng Phát, KV4, P. An Bình, Q. Ninh Kiều, TP. Cần Thơ.

**CHI NHÁNH CẤP NƯỚC BÔNG VANG - CÔNG TY CỔ PHẦN CẤP THOÁT NƯỚC CẦN THƠ**

Địa chỉ chi nhánh: Tổ 5, Ấp Mỹ Phước, Xã Mỹ Khánh, H. Phong Điền, TP. Cần Thơ.

**8. Tuyên bố về khả năng so sánh thông tin trên Báo cáo tài chính**

Việc lựa chọn số liệu và thông tin cần phải trình bày trong báo cáo tài chính được thực hiện theo nguyên tắc có thể so sánh được giữa các kỳ kế toán tương ứng.

**II. NIÊN ĐỘ KẾ TOÁN, ĐƠN VỊ TIỀN TỆ SỬ DỤNG TRONG KẾ TOÁN****1. Niên độ kế toán**

Niên độ kế toán của Công ty bắt đầu từ ngày 01 tháng 01 và kết thúc ngày 31 tháng 12 hàng năm.

Kỳ kế toán giữa niên độ của Công ty bắt đầu từ ngày 01 tháng 01 và kết thúc ngày 30 tháng 06 hàng năm.

**2. Đơn vị tiền tệ sử dụng trong kế toán**

Đồng Việt Nam (VND) được sử dụng làm đơn vị tiền tệ để ghi sổ kế toán.

**BẢN THUYẾT MINH BÁO CÁO TÀI CHÍNH**

Cho kỳ kế toán từ ngày 01/10/2020 đến ngày 31/12/2020

Đơn vị tính: Đồng Việt Nam

**III. CHUẨN MỰC VÀ CHẾ ĐỘ KẾ TOÁN ÁP DỤNG****1. Chế độ kế toán áp dụng**

Công ty áp dụng Chế độ kế toán doanh nghiệp Việt Nam theo hướng dẫn tại Thông tư số 200/2014/TT-BTC được Bộ Tài chính Việt Nam ban hành ngày 22/12/2014 và các thông tư sửa đổi, bổ sung.

**2. Tuyên bố về việc tuân thủ chuẩn mực kế toán và chế độ kế toán**

Chúng tôi đã thực hiện công việc kế toán lập và trình bày báo cáo tài chính theo các chuẩn mực kế toán Việt Nam, chế độ kế toán doanh nghiệp Việt Nam và các quy định pháp lý có liên quan. Báo cáo tài chính đã được trình bày một cách trung thực và hợp lý về tình hình tài chính, kết quả kinh doanh và các luồng tiền của doanh nghiệp.

Việc lựa chọn số liệu và thông tin cần phải trình bày trong bản Thuyết minh báo cáo tài chính được thực hiện theo nguyên tắc trọng yếu quy định tại chuẩn mực kế toán Việt Nam số 21 "Trình bày Báo Cáo Tài Chính".

**IV. CÁC CHÍNH SÁCH KẾ TOÁN ÁP DỤNG****1. Các loại tỷ giá hối đoái áp dụng trong kế toán**

Công ty thực hiện quy đổi đồng ngoại tệ ra đồng Việt Nam căn cứ vào tỷ giá giao dịch thực tế.

**Nguyên tắc xác định tỷ giá giao dịch thực tế**

Tất cả các giao dịch bằng ngoại tệ phát sinh trong kỳ (mua bán ngoại tệ, góp vốn hoặc nhận vốn góp, ghi nhận nợ phải thu, các giao dịch mua sắm tài sản hoặc các khoản chi phí được thanh toán ngay bằng ngoại tệ) được hạch toán theo tỷ giá thực tế tại thời điểm giao dịch phát sinh.

Số dư cuối kỳ của các khoản mục tiền tệ (tiền, tương đương tiền, các khoản phải thu và phải trả, ngoại trừ các khoản mục khoản trả trước cho người bán, người mua trả tiền trước, chi phí trả trước, các khoản đặt cọc và các khoản doanh thu nhận trước) có gốc ngoại tệ được đánh giá lại theo tỷ giá giao dịch thực tế công bố tại thời điểm lập báo cáo tài chính:

- Tỷ giá giao dịch thực tế khi đánh giá lại các khoản mục tiền tệ có gốc ngoại tệ được phân loại là tài sản: áp dụng theo tỷ giá ngoại tệ của Ngân hàng TMCP Ngoại Thương Việt Nam CN Cần Thơ tại ngày 31/12/2020. Tỷ giá mua : 27.654 VND/EUR; tỷ giá bán: 29.065 VND/EUR.

Chênh lệch tỷ giá phát sinh trong kỳ từ các giao dịch bằng ngoại tệ được ghi nhận vào kết quả hoạt động kinh doanh. Chênh lệch tỷ giá do đánh giá lại các khoản mục tiền tệ có gốc ngoại tệ tại ngày kết thúc kỳ kế toán sau khi bù trừ chênh lệch tăng và chênh lệch giảm được ghi nhận vào kết quả hoạt động kinh doanh.

**2. Nguyên tắc ghi nhận các khoản tiền và tương đương tiền**

Tiền bao gồm tiền mặt, tiền gửi ngân hàng không kỳ hạn, tiền đang chuyển.

Các khoản tương đương tiền bao gồm các khoản tiền gửi có kỳ hạn và các khoản đầu tư ngắn hạn có thời hạn gốc không quá ba tháng, có tính thanh khoản cao, có khả năng chuyển đổi dễ dàng thành các lượng tiền xác định và không có nhiều rủi ro trong chuyển đổi thành tiền.

**3. Nguyên tắc kế toán các khoản đầu tư tài chính****Nguyên tắc kế toán các khoản đầu tư vào công ty con, công ty liên kết**

Khoản đầu tư vào công ty con được ghi nhận khi Công ty nắm giữ trên 50% quyền biểu quyết và có quyền chi phối các chính sách tài chính và hoạt động, nhằm thu được lợi ích kinh tế từ các hoạt động của công ty đó. Khi Công ty không còn nắm giữ quyền kiểm soát công ty con thì ghi giảm khoản đầu tư vào công ty con.

Khoản đầu tư vào công ty liên kết được ghi nhận khi Công ty nắm giữ từ 20% đến dưới 50% quyền biểu quyết của các công ty được đầu tư, có ảnh hưởng đáng kể trong các quyết định về chính sách tài chính và hoạt động tại các công ty này.

**BẢN THUYẾT MINH BÁO CÁO TÀI CHÍNH**

Cho kỳ kế toán từ ngày 01/10/2020 đến ngày 31/12/2020

Đơn vị tính: Đồng Việt Nam

Các khoản đầu tư vào công ty con, công ty liên kết được ghi nhận ban đầu theo giá gốc, sau đó không được điều chỉnh theo những thay đổi của phần sở hữu của các nhà đầu tư trong tài sản thuần của bên nhận đầu tư. Giá gốc bao gồm giá mua và các chi phí liên quan trực tiếp đến việc đầu tư. Trường hợp đầu tư bằng tài sản phi tiền tệ, giá phí khoản đầu tư được ghi nhận theo giá trị hợp lý của tài sản phi tiền tệ tại thời điểm phát sinh.

Dự phòng tổn thất đầu tư vào công ty con, công ty liên kết được trích lập khi doanh nghiệp nhận vốn góp đầu tư bị lỗ dẫn đến Công ty có khả năng mất vốn hoặc khi giá trị các khoản đầu tư vào công ty con, công ty liên kết bị suy giảm giá trị. Căn cứ để trích lập dự phòng tổn thất đầu tư là báo cáo tài chính của công ty được đầu tư.

**Nguyên tắc kế toán các khoản đầu tư góp vốn vào đơn vị khác**

Khoản đầu tư góp vốn vào đơn vị khác là khoản Công ty đầu tư vào công cụ vốn của đơn vị khác nhưng không có quyền kiểm soát hoặc đồng kiểm soát, không có ảnh hưởng đáng kể đối với bên được đầu tư.

Các khoản đầu tư được ghi nhận theo giá gốc, bao gồm giá mua và các chi phí liên quan trực tiếp đến việc đầu tư. Trường hợp đầu tư bằng tài sản phi tiền tệ, giá phí khoản đầu tư được ghi nhận theo giá trị hợp lý của tài sản phi tiền tệ tại thời điểm phát sinh.

Khoản đầu tư mà Công ty nắm giữ lâu dài (không phân loại là chứng khoán kinh doanh) và không có ảnh hưởng đáng kể đối với bên được đầu tư, việc lập dự phòng tổn thất được thực hiện như sau:

+ Khoản đầu tư không xác định được giá trị hợp lý tại thời điểm báo cáo, việc lập dự phòng được thực hiện căn cứ vào khoản lỗ của bên được đầu tư. Căn cứ để trích lập dự phòng tổn thất đầu tư vào đơn vị khác là báo cáo tài chính của công ty được đầu tư.

**Phương pháp kế toán đối với khoản cổ tức được chia bằng cổ phiếu**

Đối với khoản cổ tức được chia bằng cổ phiếu, Công ty chỉ theo dõi số lượng cổ phiếu được nhận trên thuyết minh Báo cáo tài chính, không ghi nhận tăng giá trị khoản đầu tư và doanh thu hoạt động tài chính.

Cổ tức, lợi nhuận được chia bằng tiền hoặc tài sản phi tiền tệ cho giai đoạn trước ngày đầu tư không phản ánh vào doanh thu hoạt động tài chính mà ghi giảm giá trị khoản đầu tư.

Cổ tức, lợi nhuận được chia bằng tiền hoặc tài sản phi tiền tệ cho giai đoạn sau ngày đầu tư được ghi nhận vào doanh thu hoạt động tài chính theo giá trị hợp lý tại ngày được quyền nhận.

**4. Nguyên tắc ghi nhận các khoản phải thu thương mại và phải thu khác:**

**Nguyên tắc ghi nhận các khoản phải thu:** theo giá gốc trừ dự phòng cho các khoản phải thu khó đòi.

Việc phân loại các khoản phải thu là phải thu khách hàng, phải thu nội bộ và phải thu khác tùy thuộc theo tính chất của giao dịch phát sinh hoặc quan hệ giữa công ty và đối tượng phải thu.

**Phương pháp lập dự phòng phải thu khó đòi:** dự phòng phải thu khó đòi được ước tính cho phần giá trị bị tổn thất của các khoản nợ phải thu và các khoản đầu tư nắm giữ đến ngày đáo hạn khác có bản chất tương tự các khoản phải thu khó có khả năng thu hồi đã quá hạn thanh toán, chưa quá hạn nhưng có thể không đòi được do khách nợ không có khả năng thanh toán vì lâm vào tình trạng phá sản, đang làm thủ tục giải thể, mất tích, bỏ trốn,...

**5. Nguyên tắc ghi nhận hàng tồn kho:**

**Nguyên tắc ghi nhận hàng tồn kho:** Hàng tồn kho được ghi nhận theo giá gốc (-) trừ dự phòng giảm giá và dự phòng cho hàng tồn kho lỗi thời, mất phẩm chất.

**Giá gốc hàng tồn kho được xác định như sau:**

- Nguyên liệu, vật liệu: bao gồm giá mua, chi phí vận chuyển và các chi phí liên quan trực tiếp khác phát sinh để có được hàng tồn kho ở địa điểm và trạng thái hiện tại.

- Chi phí sản xuất kinh doanh dở dang: bao gồm chi phí nguyên vật liệu chính, nhân công trực tiếp và chi phí sản xuất chung phát sinh trong quá trình sản xuất nước,...

**Phương pháp tính giá trị hàng tồn kho:** Theo giá bình quân gia quyền.

**BẢN THUYẾT MINH BÁO CÁO TÀI CHÍNH**

Cho kỳ kế toán từ ngày 01/10/2020 đến ngày 31/12/2020

Đơn vị tính: Đồng Việt Nam

**Hạch toán hàng tồn kho:** Phương pháp kê khai thường xuyên.

**Phương pháp lập dự phòng giảm giá hàng tồn kho:** Dự phòng cho hàng tồn kho được trích lập khi giá trị thuần có thể thực hiện được của hàng tồn kho nhỏ hơn giá gốc. Giá trị thuần có thể thực hiện được là giá bán ước tính trừ đi chi phí ước tính để hoàn thành sản phẩm và chi phí bán hàng ước tính. Số dự phòng giảm giá hàng tồn kho là số chênh lệch giữa giá gốc hàng tồn kho lớn hơn giá trị thuần có thể thực hiện được của chúng. Dự phòng giảm giá hàng tồn kho được lập cho từng mặt hàng tồn kho có giá gốc lớn hơn giá trị thuần có thể thực hiện được.

**6. Nguyên tắc ghi nhận và khấu hao tài sản cố định (TSCĐ):****6.1 Nguyên tắc ghi nhận TSCĐ hữu hình:**

Tài sản cố định hữu hình được ghi nhận theo nguyên giá trừ đi (-) giá trị hao mòn lũy kế. Nguyên giá là toàn bộ các chi phí mà doanh nghiệp phải bỏ ra để có được tài sản cố định tính đến thời điểm đưa tài sản đó vào trạng thái sẵn sàng sử dụng theo dự tính. Các chi phí phát sinh sau ghi nhận ban đầu chỉ được ghi tăng nguyên giá tài sản cố định nếu các chi phí này chắc chắn làm tăng lợi ích kinh tế trong tương lai do sử dụng tài sản đó. Các chi phí không thỏa mãn điều kiện trên được ghi nhận là chi phí trong kỳ.

Khi tài sản cố định được bán hoặc thanh lý, nguyên giá và khấu hao lũy kế được xóa sổ và bất kỳ khoản lãi lỗ nào phát sinh từ việc thanh lý đều được tính vào thu nhập hay chi phí trong kỳ.

Xác định nguyên giá trong từng trường hợp

*Tài sản cố định hữu hình mua sắm*

Nguyên giá tài sản cố định bao gồm giá mua (trừ (-) các khoản được chiết khấu thương mại hoặc giảm giá), các khoản thuế (không bao gồm các khoản thuế được hoàn lại) và các chi phí liên quan trực tiếp đến việc đưa tài sản vào trạng thái sẵn sàng sử dụng, như chi phí lắp đặt, chạy thử, chuyên gia và các chi phí liên quan trực tiếp khác.

Tài sản cố định hình thành do đầu tư xây dựng theo phương thức giao thầu, nguyên giá là giá quyết toán công trình đầu tư xây dựng, các chi phí liên quan trực tiếp khác và lệ phí trước bạ (nếu có).

Tài sản cố định là nhà cửa, vật kiến trúc gắn liền với quyền sử dụng đất thì giá trị quyền sử dụng đất được xác định riêng biệt và ghi nhận là tài sản cố định vô hình.

*Tài sản cố định hữu hình tự xây dựng hoặc tự chế*

Nguyên giá tài sản cố định hữu hình tự xây dựng hoặc tự chế là giá thành thực tế của tài sản cố định tự xây dựng hoặc tự chế, cộng (+) chi phí lắp đặt, chạy thử. Trường hợp Công ty dùng sản phẩm do mình sản xuất ra để chuyển thành tài sản cố định thì nguyên giá là chi phí sản xuất sản phẩm đó cộng (+) các chi phí trực tiếp liên quan đến việc đưa tài sản đó vào trạng thái sẵn sàng sử dụng. Trong các trường hợp trên, mọi khoản lãi nội bộ không được tính vào nguyên giá của tài sản đó.

**6.2 Nguyên tắc ghi nhận TSCĐ vô hình:**

**Tài sản cố định vô hình** được ghi nhận theo nguyên giá trừ đi (-) giá trị hao mòn lũy kế. Nguyên giá tài sản cố định vô hình là toàn bộ các chi phí mà doanh nghiệp phải bỏ ra để có được tài sản cố định vô hình tính đến thời điểm đưa tài sản đó vào sử dụng theo dự kiến.

Xác định nguyên giá trong từng trường hợp

*Mua tài sản cố định vô hình riêng biệt*

Nguyên giá tài sản cố định vô hình mua riêng biệt bao gồm giá mua (trừ (-) các khoản được chiết khấu thương mại hoặc giảm giá), các khoản thuế (không bao gồm các khoản thuế được hoàn lại) và các chi phí liên quan trực tiếp đến việc đưa tài sản vào trạng thái sẵn sàng sử dụng. Khi quyền sử dụng đất được mua cùng với nhà cửa, vật kiến trúc trên đất thì giá trị quyền sử dụng đất được xác định riêng biệt và ghi nhận là tài sản cố định vô hình.

**BẢN THUYẾT MINH BÁO CÁO TÀI CHÍNH**

Cho kỳ kế toán từ ngày 01/10/2020 đến ngày 31/12/2020

Đơn vị tính: Đồng Việt Nam

*Tài sản cố định vô hình là quyền sử dụng đất*

Nguyên giá tài sản cố định vô hình là quyền sử dụng đất là số tiền trả khi nhận chuyển nhượng quyền sử dụng đất hợp pháp từ người khác, chi phí đền bù, giải phóng mặt bằng, san lấp mặt bằng, lệ phí trước bạ,...

*Phần mềm máy vi tính*

Phần mềm máy vi tính là toàn bộ các chi phí mà Công ty đã chi ra tính đến thời điểm đưa phần mềm vào sử dụng.

**6.3 Phương pháp khấu hao TSCĐ**

Tài sản cố định được khấu hao theo phương pháp đường thẳng dựa trên thời gian sử dụng ước tính của tài sản. Thời gian hữu dụng ước tính là thời gian mà tài sản phát huy được tác dụng cho sản xuất kinh doanh.

*Thời gian hữu dụng ước tính của các TSCĐ như sau:*

<i>Nhà xưởng, vật kiến trúc</i>	<i>06 - 25 năm</i>
<i>Máy móc, thiết bị</i>	<i>06 - 15 năm</i>
<i>Phương tiện vận tải, truyền dẫn</i>	<i>06 - 30 năm</i>
<i>Thiết bị, dụng cụ quản lý</i>	<i>03 - 10 năm</i>
<i>Tài sản cố định vô hình</i>	<i>03 - 10 năm</i>

*Quyền sử dụng đất vô thời hạn được ghi nhận theo giá gốc và không tính khấu hao.***7. Nguyên tắc ghi nhận chi phí xây dựng cơ bản dở dang:**

Chi phí xây dựng cơ bản dở dang được ghi nhận theo giá gốc. Chi phí này bao gồm toàn bộ chi phí cần thiết để mua sắm mới tài sản cố định, xây dựng mới hoặc sửa chữa, cải tạo, mở rộng hay trang bị lại kỹ thuật công trình như: Chi phí thi công công trình tuyến ống D400, tuyến ống cấp nước chuyển tải D600,...

Chi phí này được kết chuyển ghi tăng tài sản khi công trình hoàn thành, việc nghiệm thu tổng thể đã thực hiện xong, tài sản được bàn giao và đưa vào trạng thái sẵn sàng sử dụng.

**8. Nguyên tắc ghi nhận chi phí trả trước**

Chi phí trả trước tại Công ty bao gồm các chi phí thực tế đã phát sinh nhưng có liên quan đến kết quả hoạt động kinh doanh của nhiều kỳ kế toán. Chi phí trả trước của công ty bao gồm các chi phí sau: Chi phí bồi hoàn đất (tính theo diện tích thực tế sử dụng), Chi phí tái định cư, Chi phí chuyển tiền đất, Chi phí thuê đất An Bình, Giá trị thương hiệu và các chi phí khác,...

Phương pháp phân bổ chi phí trả trước: Việc tính và phân bổ chi phí trả trước vào chi phí hoạt động kinh doanh từng kỳ theo phương pháp đường thẳng. Căn cứ vào tính chất và mức độ từng loại chi phí mà có thời gian phân bổ như sau: chi phí trả trước ngắn hạn phân bổ trong vòng 12 tháng; chi phí trả trước dài hạn phân bổ từ 12 tháng đến 36 tháng. Riêng giá trị còn lại của các tài sản không đủ tiêu chuẩn về nguyên giá tài sản cố định theo quy định tại Điều 3 của Thông tư 45 được phân bổ không quá 3 năm.

**9. Nguyên tắc ghi nhận nợ phải trả**

Các khoản nợ phải trả được ghi nhận theo nguyên giá và không thấp hơn nghĩa vụ phải thanh toán.

Công ty thực hiện phân loại các khoản nợ phải trả là phải trả người bán, phải trả nội bộ, phải trả khác tùy thuộc theo tính chất của giao dịch phát sinh hoặc quan hệ giữa công ty và đối tượng phải trả.

Các khoản nợ phải trả được theo dõi chi tiết theo kỳ hạn phải trả, đối tượng phải trả và các yếu tố khác theo nhu cầu quản lý của Công ty.

Tại thời điểm lập báo cáo tài chính, Công ty ghi nhận ngay một khoản phải trả khi có các bằng chứng cho thấy một khoản tồn thất có khả năng chắc chắn xảy ra theo nguyên tắc thận trọng.

**10. Nguyên tắc ghi nhận vay và nợ phải trả thuê tài chính**

**BẢN THUYẾT MINH BÁO CÁO TÀI CHÍNH**

Cho kỳ kế toán từ ngày 01/10/2020 đến ngày 31/12/2020

Đơn vị tính: Đồng Việt Nam

Giá trị các khoản vay được ghi nhận là tổng số tiền đi vay của các ngân hàng, tổ chức, công ty tài chính và các đối tượng khác (không bao gồm các khoản vay dưới hình thức phát hành trái phiếu hoặc phát hành cổ phiếu ưu đãi có điều khoản bắt buộc bên phát hành phải mua lại tại một thời điểm nhất định trong tương lai).

Các khoản nợ phải trả thuê tài chính được ghi nhận là tổng số tiền phải trả tính bằng giá trị hiện tại của khoản thanh toán tiền thuê tối thiểu hoặc giá trị hợp lý của tài sản thuê.

Các khoản vay và nợ phải trả thuê tài chính được theo dõi chi tiết theo từng đối tượng cho vay, cho nợ, từng khế ước vay nợ và từng loại tài sản vay nợ.

**11. Nguyên tắc ghi nhận và vốn hóa các khoản chi phí đi vay**

**Nguyên tắc ghi nhận chi phí đi vay:** lãi tiền vay và các chi phí khác phát sinh liên quan trực tiếp đến các khoản vay của doanh nghiệp được ghi nhận như khoản chi phí sản xuất, kinh doanh trong kỳ, trừ khi chi phí này phát sinh từ các khoản vay liên quan trực tiếp đến việc đầu tư xây dựng hoặc sản xuất tài sản dở dang được tính vào giá trị tài sản đó (được vốn hóa) khi có đủ điều kiện quy định tại chuẩn mực kế toán số 16 "Chi phí đi vay".

**Tỷ lệ vốn hóa được sử dụng để xác định chi phí đi vay được vốn hóa trong kỳ:** Trường hợp phát sinh các khoản vốn vay chung, trong đó có sử dụng cho mục đích đầu tư xây dựng hoặc sản xuất một tài sản dở dang thì số chi phí đi vay có đủ điều kiện vốn hóa trong mỗi kỳ kế toán được xác định theo tỷ lệ vốn hóa đối với chi phí lũy kế bình quân gia quyền phát sinh cho việc đầu tư xây dựng hoặc sản xuất tài sản đó. Tỷ lệ vốn hóa được tính theo tỷ lệ lãi suất bình quân gia quyền của các khoản vay chưa trả trong kỳ của doanh nghiệp. Chi phí đi vay được vốn hóa trong kỳ không được vượt quá tổng số chi phí đi vay phát sinh trong kỳ đó.

**12. Nguyên tắc ghi nhận chi phí phải trả**

Chi phí phải trả bao gồm trích trước chi phí vật tư công trình, trích trước chi phí kiểm định, thay thế đồng hồ thuê bao & cát lọc, chi phí trang phục,... đã phát sinh trong kỳ báo cáo nhưng thực tế chưa chi trả. Các chi phí này được ghi nhận dựa trên các ước tính hợp lý về số tiền phải trả theo hợp đồng, thỏa thuận,...

**13. Nguyên tắc ghi nhận vốn chủ sở hữu****Nguyên tắc ghi nhận vốn góp của chủ sở hữu:**

Vốn góp của chủ sở hữu được hình thành từ số tiền đã góp vốn ban đầu, góp bổ sung của các cổ đông. Vốn góp của chủ sở hữu được ghi nhận theo số vốn thực tế đã góp bằng tiền hoặc bằng tài sản tính theo mệnh giá của cổ phiếu đã phát hành khi mới thành lập, hoặc huy động thêm để mở rộng quy mô hoạt động của Công ty.

**Nguyên tắc ghi nhận thặng dư vốn cổ phần**

**Thặng dư vốn cổ phần:** Phản ánh khoản chênh lệch tăng giữa giá phát hành cổ phiếu so với mệnh giá khi phát hành lần đầu hoặc phát hành bổ sung cổ phiếu và chênh lệch tăng, giảm giữa số tiền thực tế thu được so với giá mua lại khi tái phát hành cổ phiếu quỹ. Trường hợp mua lại cổ phiếu để hủy bỏ ngay tại ngày mua thì giá trị cổ phiếu được ghi giảm nguồn vốn kinh doanh tại ngày mua là giá thực tế mua lại và cũng phải ghi giảm nguồn vốn kinh doanh chi tiết theo mệnh giá và phần thặng dư vốn cổ phần của cổ phiếu mua lại.

**Nguyên tắc ghi nhận lợi nhuận chưa phân phối:**

Lợi nhuận sau thuế chưa phân phối được ghi nhận là số lợi nhuận (hoặc lỗ) từ kết quả hoạt động kinh doanh của doanh nghiệp sau khi trừ (-) chi phí thuế thu nhập doanh nghiệp của kỳ hiện hành và các khoản điều chỉnh do áp dụng hồi tố thay đổi chính sách kế toán, điều chỉnh hồi tố sai sót trọng yếu của các năm trước.

Việc phân phối lợi nhuận được căn cứ vào điều lệ Công ty và thông qua Đại hội đồng cổ đông hàng năm.

**14. Nguyên tắc và phương pháp ghi nhận Doanh thu và thu nhập khác****Nguyên tắc và phương pháp ghi nhận doanh thu bán hàng**

**BẢN THUYẾT MINH BÁO CÁO TÀI CHÍNH**

Cho kỳ kế toán từ ngày 01/10/2020 đến ngày 31/12/2020

Đơn vị tính: Đồng Việt Nam

Doanh thu bán hàng được ghi nhận khi đồng thời thỏa mãn 5 điều kiện sau: 1. Doanh nghiệp đã chuyển giao phần lớn rủi ro và lợi ích gắn liền quyền sở hữu sản phẩm hoặc hàng hóa cho người mua; 2. Doanh nghiệp không còn nắm giữ quyền quản lý hàng hóa như người sở hữu hàng hóa hoặc quyền kiểm soát hàng hóa; 3. Doanh thu được xác định tương đối chắc chắn. Khi hợp đồng quy định người mua được quyền trả lại sản phẩm, hàng hóa đã mua theo những điều kiện cụ thể, doanh nghiệp chỉ được ghi nhận doanh thu khi những điều kiện cụ thể đó không còn tồn tại và người mua không được quyền trả lại sản phẩm, hàng hóa (trừ trường hợp trả lại dưới hình thức đổi lại để lấy hàng hóa, dịch vụ khác); 4. Doanh nghiệp đã hoặc sẽ thu được lợi ích kinh tế từ giao dịch bán hàng; 5. Xác định được các chi phí liên quan đến giao dịch bán hàng.

**Nguyên tắc và phương pháp ghi nhận doanh thu cung cấp dịch vụ**

Doanh thu của giao dịch về cung cấp dịch vụ được ghi nhận khi kết quả của giao dịch đó được xác định một cách đáng tin cậy. Trường hợp giao dịch về cung cấp dịch vụ liên quan đến nhiều kỳ thì doanh thu được ghi nhận trong kỳ theo kết quả phân công việc đã hoàn thành vào ngày lập Bảng Cân đối kế toán của kỳ đó. Doanh thu cung cấp dịch vụ được ghi nhận khi đồng thời thỏa mãn tất cả bốn (4) điều kiện:

1. Doanh thu được xác định tương đối chắc chắn. Khi hợp đồng quy định người mua được quyền trả lại dịch vụ đã mua theo những điều kiện cụ thể, doanh nghiệp chỉ được ghi nhận doanh thu khi những điều kiện cụ thể đó không còn tồn tại và người mua không được quyền trả lại dịch vụ đã cung cấp;
2. Doanh nghiệp đã hoặc sẽ thu được lợi ích kinh tế từ giao dịch cung cấp dịch vụ đó;
3. Xác định được phần công việc đã hoàn thành vào ngày lập bảng Cân đối kế toán;
4. Xác định được chi phí phát sinh cho giao dịch và chi phí hoàn thành giao dịch cung cấp dịch vụ đó.

Nếu không thể xác định được kết quả hợp đồng một cách chắc chắn, doanh thu sẽ chỉ được ghi nhận ở mức có thể thu hồi được của các chi phí đã được ghi nhận.

**Nguyên tắc và phương pháp ghi nhận doanh thu hợp đồng xây dựng**

**Doanh thu của hợp đồng xây dựng bao gồm:** Doanh thu ban đầu được ghi nhận trong hợp đồng; và các khoản tăng, giảm khi thực hiện hợp đồng, các khoản tiền thưởng và các khoản thanh toán khác nếu các khoản này có khả năng làm thay đổi doanh thu và có thể xác định được một cách đáng tin cậy. Doanh thu của hợp đồng xây dựng được xác định bằng giá trị hợp lý của các khoản đã thu hoặc sẽ thu được. Việc xác định doanh thu của hợp đồng chịu tác động của nhiều yếu tố không chắc chắn vì chúng tùy thuộc vào các sự kiện sẽ xảy ra trong tương lai. Việc ước tính thường phải được sửa đổi khi các sự kiện đó phát sinh và những yếu tố không chắc chắn được giải quyết. Vì vậy, doanh thu của hợp đồng có thể tăng hay giảm ở từng thời kỳ.

**Ghi nhận doanh thu và chi phí của hợp đồng xây dựng được ghi nhận theo trường hợp sau:**

**1. Trường hợp hợp đồng xây dựng quy định nhà thầu thanh toán theo giá trị khối lượng thực hiện:** khi kết quả thực hiện hợp đồng xây dựng được xác định một cách đáng tin cậy và được khách hàng xác nhận, doanh thu và chi phí liên quan đến hợp đồng được ghi nhận tương ứng với phần công việc đã hoàn thành được khách hàng xác nhận trong kỳ phân ánh trên hóa đơn đã lập.

Đối với hợp đồng xây dựng giá cố định, kết quả của hợp đồng được ước tính một cách đáng tin cậy khi thỏa mãn đồng thời 4 điều kiện: 1. Tổng doanh thu của hợp đồng được tính toán một cách đáng tin cậy; 2. Doanh nghiệp thu được lợi ích kinh tế từ hợp đồng; 3. Chi phí để hoàn thành hợp đồng và phần công việc đã hoàn thành tại thời điểm lập báo cáo tài chính được tính toán một cách đáng tin cậy; 4. Các khoản chi phí liên quan đến hợp đồng có thể xác định được rõ ràng và tính toán một cách đáng tin cậy để tổng chi phí thực tế của hợp đồng có thể so sánh được với tổng dự toán.

Đối với hợp đồng xây dựng với chi phí phụ thêm, kết quả của hợp đồng được ước tính một cách đáng tin cậy khi thỏa mãn đồng thời 2 điều kiện: 1. Doanh nghiệp thu được lợi ích kinh tế từ hợp đồng; 2. Các khoản chi phí liên quan đến hợp đồng có thể xác định được rõ ràng và tính toán một cách đáng tin cậy không kể có được hoàn trả hay không.

**Nguyên tắc và phương pháp ghi nhận doanh thu hoạt động tài chính**

**BẢN THUYẾT MINH BÁO CÁO TÀI CHÍNH**

Cho kỳ kế toán từ ngày 01/10/2020 đến ngày 31/12/2020

Đơn vị tính: Đồng Việt Nam

Doanh thu hoạt động tài chính phản ánh doanh thu từ lãi tiền gửi, lãi chênh lệch tỷ giá do đánh giá lại, cổ tức và lợi nhuận được chia,...

Doanh thu phát sinh từ tiền lãi, cổ tức và lợi nhuận được chia của doanh nghiệp được ghi nhận khi thỏa mãn đồng thời 2 điều kiện:

1. Có khả năng thu được lợi ích từ giao dịch đó;
2. Doanh thu được xác định tương đối chắc chắn.
  - Tiền lãi được ghi nhận trên cơ sở thời gian và lãi suất thực tế từng kỳ.
  - Cổ tức và lợi nhuận được chia được ghi nhận khi cổ đông được quyền nhận cổ tức hoặc các bên tham gia góp vốn được quyền nhận lợi nhuận từ việc góp vốn.

Khi không thể thu hồi một khoản mà trước đó đã ghi vào doanh thu thì khoản có khả năng không thu hồi được hoặc không chắc chắn thu hồi được đó phải hạch toán vào chi phí phát sinh trong kỳ, không ghi giảm doanh thu.

**15. Nguyên tắc và phương pháp ghi nhận giá vốn hàng bán**

Giá vốn hàng bán phản ánh trị giá vốn của sản phẩm, dịch vụ bán trong kỳ và các chi phí khác được ghi nhận vào giá vốn hoặc ghi giảm giá vốn trong kỳ báo cáo. Giá vốn được ghi nhận tại thời điểm giao dịch phát sinh hoặc khi có khả năng tương đối chắc chắn sẽ phát sinh trong tương lai không phân biệt đã chi tiền hay chưa. Giá vốn hàng bán và doanh thu được ghi nhận đồng thời theo nguyên tắc phù hợp. Các chi phí vượt trên mức tiêu hao bình thường được ghi nhận ngay vào giá vốn theo nguyên tắc thận trọng.

**16. Nguyên tắc và phương pháp ghi nhận chi phí tài chính**

**Chi phí tài chính bao gồm:** Chi phí lãi vay,...

Khoản chi phí tài chính được ghi nhận chi tiết cho từng nội dung chi phí khi thực tế phát sinh trong kỳ và được xác định một cách đáng tin cậy khi có đầy đủ bằng chứng về các khoản chi phí này.

**17. Nguyên tắc và phương pháp ghi nhận chi phí thuế TNDN hiện hành**

Chi phí thuế thu nhập doanh nghiệp bao gồm chi phí thuế thu nhập doanh nghiệp hiện hành phát sinh trong kỳ làm căn cứ xác định kết quả hoạt động kinh doanh sau thuế của Công ty trong kỳ kế toán hiện hành.

Chi phí thuế thu nhập doanh nghiệp hiện hành là số thuế thu nhập doanh nghiệp phải nộp tính trên thu nhập chịu thuế trong kỳ và thuế suất thuế thu nhập doanh nghiệp hiện hành.

Chi phí thuế thu nhập doanh nghiệp hoãn lại là số thuế thu nhập doanh nghiệp sẽ phải nộp trong tương lai phát sinh từ việc ghi nhận thuế thu nhập hoãn lại phải trả trong kỳ và hoàn nhập tài sản thuế thu nhập hoãn lại đã được ghi nhận từ các năm trước. Công ty không phản ánh vào tài khoản này tài sản thuế thu nhập hoãn lại hoặc thuế thu nhập hoãn lại phải trả phát sinh từ các giao dịch được ghi nhận trực tiếp vào vốn chủ sở hữu.

Thu nhập thuế thu nhập doanh nghiệp hoãn lại là khoản ghi giảm chi phí thuế thu nhập doanh nghiệp hoãn lại phát sinh từ việc ghi nhận tài sản thuế thu nhập hoãn lại trong kỳ và hoàn nhập thuế thu nhập hoãn lại phải trả đã được ghi nhận từ các năm trước.

Công ty chỉ bù trừ các tài sản thuế thu nhập hoãn lại và thuế thu nhập hoãn lại phải trả khi Công ty có quyền hợp pháp được bù trừ giữa tài sản thuế thu nhập hiện hành với thuế thu nhập hiện hành phải nộp và các tài sản thuế thu nhập hoãn lại và thuế thu nhập hoãn lại phải trả liên quan tới thuế thu nhập doanh nghiệp được quản lý bởi cùng một cơ quan thuế đối với cùng một đơn vị chịu thuế và doanh nghiệp dự định thanh toán thuế thu nhập hiện hành phải trả và tài sản thuế thu nhập hiện hành trên cơ sở thuần.

Các khoản thuế phải nộp ngân sách nhà nước sẽ được quyết toán cụ thể với cơ quan thuế. Chênh lệch giữa số thuế phải nộp theo sổ sách và số liệu kiểm tra quyết toán sẽ được điều chỉnh khi có quyết toán chính thức với cơ quan thuế.

Thuế suất thuế TNDN của Công ty là: Ngành nước 10% (ưu đãi giảm 50% từ 2020-2024); ngành khác 20%.

**BẢN THUYẾT MINH BÁO CÁO TÀI CHÍNH**

Cho kỳ kế toán từ ngày 01/10/2020 đến ngày 31/12/2020

Đơn vị tính: Đồng Việt Nam

**18. Công cụ tài chính:****Ghi nhận ban đầu:****Tài sản tài chính**

Theo thông tư số 210/2009/TT-BTC ngày 6 tháng 11 năm 2009 ("Thông tư 210"), tài sản tài chính được phân loại một cách phù hợp, cho mục đích thuyết minh trong các báo cáo tài chính, thành tài sản tài chính được ghi nhận theo giá trị hợp lý thông qua Báo cáo kết quả hoạt động kinh doanh, các khoản cho vay và phải thu, các khoản đầu tư giữ đến ngày đáo hạn và tài sản tài chính sẵn sàng để bán. Công ty quyết định phân loại các tài sản tài chính này tại thời điểm ghi nhận lần đầu.

Tại thời điểm ghi nhận lần đầu, tài sản tài chính được xác định theo nguyên giá cộng với chi phí giao dịch trực tiếp có liên quan.

Các tài sản tài chính của Công ty bao gồm tiền và các khoản tiền gửi ngắn hạn, các khoản phải thu khách hàng và phải thu khác.

**Nợ phải trả tài chính**

Nợ phải trả tài chính theo phạm vi của Thông tư 210, cho mục đích thuyết minh trong các báo cáo tài chính, được phân loại một cách phù hợp thành các khoản nợ phải trả tài chính được ghi nhận thông qua Báo cáo kết quả hoạt động kinh doanh, các khoản nợ phải trả tài chính được xác định theo giá trị phân bổ. Công ty xác định việc phân loại các khoản nợ phải trả tài chính tại thời điểm ghi nhận lần đầu.

Tất cả nợ phải trả tài chính được ghi nhận ban đầu theo nguyên giá cộng với các chi phí giao dịch trực tiếp có liên quan.

Nợ phải trả tài chính của Công ty bao gồm các khoản phải trả người bán, chi phí phải trả, các khoản phải trả khác, nợ và vay.

**Giá trị sau ghi nhận lần đầu**

Hiện tại không có yêu cầu xác định lại giá trị của các công cụ tài chính sau ghi nhận ban đầu.

**Bù trừ các công cụ tài chính**

Các tài sản tài chính và nợ phải trả tài chính được bù trừ và giá trị thuần sẽ được trình bày trên các báo cáo tài chính nếu, và chỉ nếu, đơn vị có quyền hợp pháp thi hành việc bù trừ các giá trị đã được ghi nhận này và có ý định bù trừ trên cơ sở thuần, hoặc thu được các tài sản và thanh toán nợ phải trả đồng thời.

**19. Các bên liên quan**

Các bên liên quan là các doanh nghiệp, các cá nhân, trực tiếp hay gián tiếp qua một hay nhiều trung gian, có quyền kiểm soát hoặc chịu sự kiểm soát của Công ty. Các bên liên kết, các cá nhân nào trực tiếp hoặc gián tiếp nắm giữ quyền biểu quyết và có ảnh hưởng đáng kể đối với Công ty, những chức trách quản lý chủ chốt như Ban Tổng Giám đốc, Hội đồng Quản trị, những thành viên thân cận trong gia đình của những cá nhân hoặc các bên liên kết hoặc những công ty liên kết với cá nhân này cũng được coi là các bên liên quan. Trong việc xem xét từng mối quan hệ giữa các bên liên quan, bản chất của mối quan hệ được chú ý chứ không phải là hình thức pháp lý.

**20. Nguyên tắc trình bày tài sản, doanh thu, kết quả kinh doanh theo bộ phận**

Bộ phận kinh doanh bao gồm bộ phận theo lĩnh vực kinh doanh và bộ phận theo khu vực địa lý.

Bộ phận theo lĩnh vực kinh doanh là một bộ phận có thể phân biệt được của Công ty tham gia vào quá trình sản xuất hoặc cung cấp sản phẩm, dịch vụ riêng lẻ, một nhóm các sản phẩm hoặc các dịch vụ có liên quan mà bộ phận này có rủi ro và lợi ích kinh tế khác với các bộ phận kinh doanh khác.

Bộ phận theo khu vực địa lý là một bộ phận có thể phân biệt được của Công ty tham gia vào quá trình sản xuất hoặc cung cấp sản phẩm, dịch vụ trong phạm vi một môi trường kinh tế cụ thể mà bộ phận này có rủi ro và lợi ích kinh tế khác với các bộ phận kinh doanh trong các môi trường kinh tế khác.

**BẢN THUYẾT MINH BÁO CÁO TÀI CHÍNH**

Cho kỳ kế toán từ ngày 01/10/2020 đến ngày 31/12/2020

Đơn vị tính: Đồng Việt Nam

**V. THÔNG TIN BỔ SUNG CHO CÁC KHOẢN MỤC TRÌNH BÀY TRONG BẢNG CÂN ĐỐI KẾ TOÁN**

1. Tiền và các khoản tương đương tiền	31/12/2020	01/01/2020
<b>Tiền</b>	<b>3.688.117.790</b>	<b>8.817.186.609</b>
Tiền mặt	32.655.500	34.662.400
Tiền gửi ngân hàng không kỳ hạn	3.655.462.290	8.782.524.209
<b>Các khoản tương đương tiền</b>	<b>16.783.780.822</b>	<b>3.000.000.000</b>
Tiền gửi có kỳ hạn không quá 3 tháng	16.783.780.822	3.000.000.000
<b>Cộng</b>	<b>20.471.898.612</b>	<b>11.817.186.609</b>

2. Các khoản đầu tư tài chính: Xem trang 33 &amp; 34.

3. Phải thu của khách hàng	31/12/2020		01/01/2020	
	Giá trị	Dự phòng	Giá trị	Dự phòng
<b>a. Ngắn hạn</b>	<b>17.928.477.769</b>	<b>(2.394.012.894)</b>	<b>20.137.301.099</b>	<b>(2.303.707.740)</b>
DA Thoát nước & Xử lý nước thải	12.392.396.000	-	16.206.751.476	-
Cty CP Phát triển Kỹ thuật Xây dựng	320.534.195	(320.534.195)	320.534.195	(320.534.195)
Công ty TNHH Thiên Lộc	1.562.230.191	(1.562.230.191)	1.562.230.191	(1.562.230.191)
Chi nhánh CN An Bình	409.147.370	-	191.308.800	-
Phòng Quản lý đô thị Q.Ninh Kiều	495.572.635	-	387.788.000	-
Các đối tượng khác	2.748.597.378	(511.248.508)	1.468.688.437	(420.943.354)
<b>b. Dài hạn</b>	-	-	-	-
<b>Cộng (a + b)</b>	<b>17.928.477.769</b>	<b>(2.394.012.894)</b>	<b>20.137.301.099</b>	<b>(2.303.707.740)</b>

**c. Phải thu của khách hàng là các bên liên quan**

Cty CP Cấp Nước Trà Nóc - Ô Môn	-	-	45.714.020	-
Cty CP Cấp nước Thốt Nốt	-	-	5.280.000	-
<b>Cộng</b>	-	-	<b>50.994.020</b>	-

4. Trả trước cho người bán	31/12/2020		01/01/2020	
	Giá trị	Dự phòng	Giá trị	Dự phòng
<b>a. Ngắn hạn</b>	<b>7.275.831.570</b>	-	<b>3.282.349.263</b>	-
Cty CP Nam Quốc	957.227.168	-	266.027.053	-
Cty CP TM DV Môi Trường Thuận Lâm Phát	1.028.280.000	-	-	-
Cty TNHH Kỹ Thuật TVA	719.505.600	-	-	-
Cty TNHH Tối ưu mạng nước	2.469.143.000	-	-	-
Các đối tượng khác	1.030.457.811	-	3.016.322.210	-
<b>Cộng</b>	<b>7.275.831.570</b>	-	<b>3.282.349.263</b>	-

**BẢN THUYẾT MINH BÁO CÁO TÀI CHÍNH**

Cho kỳ kế toán từ ngày 01/10/2020 đến ngày 31/12/2020

Đơn vị tính: Đồng Việt Nam

5. Phải thu khác	31/12/2020		01/01/2020	
	Giá trị	Dự phòng	Giá trị	Dự phòng
<b>a. Ngắn hạn</b>	<b>435.761.539</b>	-	<b>302.922.015</b>	-
Tạm ứng	422.602.234	-	269.112.285	-
Các đối tượng khác	13.159.305	-	33.809.730	-
<b>5. Phải thu khác (tiếp theo)</b>	<b>31/12/2020</b>		<b>01/01/2020</b>	
	Giá trị	Dự phòng	Giá trị	Dự phòng
<b>b. Dài hạn</b>	<b>54.493.135</b>	-	<b>45.031.535</b>	-
Các đối tượng khác	54.493.135	-	45.031.535	-
<b>Cộng (a + b)</b>	<b>490.254.674</b>	-	<b>347.953.550</b>	-

6. Nợ xấu: Xem trang 35.

7. Hàng tồn kho	31/12/2020		01/01/2020	
	Giá gốc	Dự phòng	Giá gốc	Dự phòng
Nguyên liệu, vật liệu	27.946.270.162	(2.046.390.781)	29.364.959.631	(2.046.390.781)
Chi phí SX, KD dở dang	10.512.231.754	(648.829.288)	7.263.189.893	(648.829.288)
<b>Cộng</b>	<b>38.458.501.916</b>	<b>(2.695.220.069)</b>	<b>36.628.149.524</b>	<b>(2.695.220.069)</b>

- Giá trị hàng tồn kho ứ đọng, kém, mất phẩm chất không có khả năng tiêu thụ cuối kỳ: 4.715.418.845 đồng

- Giá trị hàng tồn kho dùng để thế chấp, cầm cố bảo đảm các khoản nợ phải trả tại thời điểm cuối kỳ: Không có.

- Lý do dẫn đến việc trích lập: Hàng tồn kho lâu năm, lạc hậu không sử dụng nữa.

8. Tài sản cố định hữu hình: Xem trang 36.

9. Tài sản cố định vô hình

	Phần mềm quản lý	Tổng cộng
<b>Nguyên giá</b>		
Số dư đầu kỳ	1.094.515.809	<b>1.094.515.809</b>
Mua mới từ đầu năm đến cuối kỳ báo cáo	555.000.000	555.000.000
Số dư cuối kỳ	1.649.515.809	<b>1.649.515.809</b>
	Phần mềm quản lý	Tổng cộng
<b>Giá trị hao mòn lũy kế</b>		
Số dư đầu kỳ	679.961.120	<b>679.961.120</b>
Khấu hao từ đầu năm đến cuối kỳ báo cáo	160.000.008	160.000.008
Số dư cuối kỳ	839.961.128	<b>839.961.128</b>
<b>Giá trị còn lại</b>		
Số dư đầu kỳ	414.554.689	<b>414.554.689</b>
Số dư cuối kỳ	809.554.681	<b>809.554.681</b>

**BẢN THUYẾT MINH BÁO CÁO TÀI CHÍNH**

Cho kỳ kế toán từ ngày 01/10/2020 đến ngày 31/12/2020

Đơn vị tính: Đồng Việt Nam

- \* Giá trị còn lại của TSCĐVH đã dùng để thế chấp, cầm cố đảm bảo các khoản vay: 0 VND.
- \* Nguyên giá tài sản cố định cuối kỳ đã khấu hao hết nhưng vẫn còn sử dụng: 618.850.000 VND.
- \* Nguyên giá tài sản cố định cuối kỳ chờ thanh lý: Không có.
- \* Các cam kết về việc mua, bán tài sản cố định vô hình có giá trị lớn trong tương lai: không có.
- \* Các thay đổi khác về Tài sản cố định vô hình: Không có.

10. Tài sản dở dang dài hạn	31/12/2020		01/01/2020	
	Giá trị	Dự phòng	Giá trị	Dự phòng
<sup>a</sup> Xây dựng cơ bản dở dang	19.678.149.942	-	14.169.892.449	-
- Xây dựng cơ bản	19.678.149.942	-	14.169.892.449	-
+ Các công trình mạng lưới	11.800.902.064	-	5.683.506.492	-
+ Các công trình xây dựng	7.060.136.125	-	7.558.523.742	-
- Sửa chữa lớn tài sản cố định	817.111.753	-	927.862.215	-
<b>Cộng</b>	<b>19.678.149.942</b>	<b>-</b>	<b>14.169.892.449</b>	<b>-</b>
<b>11. Chi phí trả trước</b>			<b>31/12/2020</b>	<b>01/01/2020</b>
<b>Chi phí trả trước ngắn hạn</b>			<b>761.546.377</b>	<b>371.362.664</b>
đắp nối ống D400 thông bể chứa nước sạch cụm 1 cụm 2 NMNCT1			178.552.454	-
Di dời đoạn ống D220 Lô 13A, KDC Thiên Lộc, đg Trương Vĩnh nguyên,			135.347.065	-
S/c ống CN, thực hiện CSDH hẻm 60, Trần Hoàng Na, H12-20 NVCND			103.532.076	-
Di dời ống CN & cụm TLK đo lưu lượng cầu Quang Trung			63.543.103	-
HT điều khiển tự động nhà hóa chất NMN HP			62.280.000	-
Các đối tượng khác			218.291.679	371.362.664
<b>Chi phí trả trước dài hạn</b>			<b>2.110.174.738</b>	<b>227.503.444</b>
Lắp ống nước thô & nước sạch D400 Cụm 3,4 NMN CT1			315.903.141	-
Tu bổ sửa chữa tuyến ống D400 Hưng Phú			-	227.503.444
LĐ hệ thống ống dẫn gió rửa lọc tại cụm 2NMN CT1			269.231.966	-
S/c xe hút bùn 65C 136-25 (XNXL CTN)			342.174.170	-
Lắp mới bơm bùn 900m <sup>3</sup> /h XNCN Hưng Phú (SCTX07/19)			526.128.116	-
Sơn sửa chữa NMN Hưng Phú (XD08/19)			319.882.456	-
Các đối tượng khác			336.854.889	-
<b>Cộng</b>			<b>2.871.721.115</b>	<b>598.866.108</b>

**BẢN THUYẾT MINH BÁO CÁO TÀI CHÍNH**

Cho kỳ kế toán từ ngày 01/10/2020 đến ngày 31/12/2020

Đơn vị tính: Đồng Việt Nam

12. Phải trả người bán	31/12/2020		01/01/2020	
	Giá trị	Số có khả năng trả nợ	Giá trị	Số có khả năng trả nợ
<b>a. Ngắn hạn</b>	<b>9.869.746.659</b>	<b>9.681.585.959</b>	<b>4.528.886.316</b>	<b>4.528.886.316</b>
Cty TNHH TM DV KT Đức Hùng	593.185.505	593.185.505	-	-
Cty TNHH Xây Dựng Thế Lập	892.207.814	892.207.814	72.374.500	72.374.500
CTy CP Hawaco Miền Nam	651.446.620	651.446.620	629.145.000	629.145.000
Cty TNHH MTV TM DV XD Bảo Gia	631.406.050	631.406.050	229.003.438	229.003.438
Cty CP Công Nghệ Bách Việt	2.420.660.000	2.420.660.000	502.339.563	502.339.563
Công ty CP KT Thủy Phát Đạt	694.400.000	694.400.000	-	-
Các đối tượng khác	3.986.440.670	3.798.279.970	3.096.023.815	3.096.023.815
<b>b. Dài hạn</b>	-	-	-	-
<b>Cộng (a + b)</b>	<b>9.869.746.659</b>	<b>9.681.585.959</b>	<b>4.528.886.316</b>	<b>4.528.886.316</b>
<b>13. Người mua trả tiền trước</b>			<b>31/12/2020</b>	<b>01/01/2020</b>
<b>a. Ngắn hạn</b>			<b>1.012.328.861</b>	<b>2.721.682.115</b>
Công ty CP XD TM Địa ốc Hồng Loan			253.330.700	-
Cty TNHH MTV DT XD Liên Hiệp Phát			100.000.000	100.000.000
Công ty TNHH Xây Dựng Môi Trường Xanh			139.000.000	139.000.000
Cty TNHH TM DV Đại Ngân			110.341.100	146.380.000
Khác			409.657.061	2.336.302.115
<b>Cộng (a + b)</b>			<b>1.012.328.861</b>	<b>2.721.682.115</b>
<b>14. Thuế và các khoản phải nộp nhà nước</b>	<b>01/01/2020</b>	<b>Số phải nộp</b>	<b>Số đã thực nộp</b>	<b>31/12/2020</b>
<b>a. Phải nộp</b>				
Thuế thu nhập cá nhân	92.681.383	1.124.178.123	1.062.449.817	154.409.689
Thuế tài nguyên	285.570.695	561.221.880	849.503.395	(2.710.820)
Thuế sử dụng đất phi nông nghiệp và tiền thuê đất	-	218.505.987	218.505.987	-
Các loại thuế khác	-	11.000.000	11.000.000	-
Các khoản phí, lệ phí và các khoản phải nộp khác	114.435.036	8.291.502.868	7.485.910.414	920.027.490
<b>Cộng</b>	<b>492.687.114</b>	<b>12.882.789.092</b>	<b>9.627.369.613</b>	<b>1.071.726.359</b>
<b>b. Phải thu</b>				
Thuế giá trị gia tăng	81.888.149	-	-	81.888.149
Thuế thu nhập doanh nghiệp (*)	1.897.612.630	2.676.380.234	11.047.842.412	10.269.074.808
<b>Cộng</b>	<b>1.979.500.779</b>	<b>2.676.380.234</b>	<b>11.047.842.412</b>	<b>10.350.962.957</b>

(\*) Thuế TNDN tại ngày 01/01/2020 thay đổi do có điều chỉnh giảm số tiền 5.075.374.268 đồng tại ngày 31/12/2019

**BẢN THUYẾT MINH BÁO CÁO TÀI CHÍNH**

Cho kỳ kế toán từ ngày 01/10/2020 đến ngày 31/12/2020

Đơn vị tính: Đồng Việt Nam

<b>15. Chi phí phải trả</b>		<b>31/12/2020</b>	<b>01/01/2020</b>	
<b>a. Ngắn hạn</b>		<b>5.697.105.257</b>	<b>7.875.812.593</b>	
Thay thế đồng hồ thuê bao		5.184.160.553	7.825.855.435	
Chi phí nhân công các công trình		59.547.068	49.957.158	
Chi phí vật tư công trình		30.500.000	-	
Vận hành trạm XLNT Bình Khánh, Q2, TP. HCM		414.566.885	-	
Trích trước chi phí khác		8.330.751	-	
<b>Cộng</b>		<b>5.697.105.257</b>	<b>7.875.812.593</b>	
<b>16. Phải trả khác</b>		<b>31/12/2020</b>	<b>01/01/2020</b>	
<b>a. Ngắn hạn</b>		<b>2.888.276.220</b>	<b>2.018.999.908</b>	
Kinh phí công đoàn		55.351.800	52.061.300	
Phí BVMT nước thải (6% giữ lại)		450.903.548	356.447.146	
Thu tiền bán cổ phần của Nhà Nước		-	19.340.909	
Cổ tức phải trả cổ đông		6.228.790	4.477.165	
Các gói bảo hành NCC		-	34.950.850	
Các khoản phải trả, phải nộp khác		2.375.792.082	1.551.722.538	
<b>b. Dài hạn</b>		<b>25.833.505.082</b>	<b>274.481.545.318</b>	
Phí xử lý nước thải		25.272.806.845	181.079.467.889	
Tiền lãi từ phí xử lý nước thải		-	89.775.746.082	
Các khoản phải trả, phải nộp khác		560.698.237	3.626.331.347	
<b>Cộng (a + b)</b>		<b>28.721.781.302</b>	<b>276.500.545.226</b>	
<b>17. Vay và nợ thuê tài chính</b>		<b>31/12/2020</b>	<b>01/01/2020</b>	
	<b>Giá trị</b>	<b>Số có khả năng trả nợ</b>	<b>Giá trị</b>	<b>Số có khả năng trả nợ</b>
<b>a. Vay và nợ thuê tài chính ngắn hạn</b>	<b>36.295.532.472</b>	<b>36.295.532.472</b>	<b>35.967.466.080</b>	<b>35.967.466.080</b>
Vay ngân hàng	36.295.532.472	36.295.532.472	35.967.466.080	35.967.466.080
Ngân hàng TMCP Ngoại				
(1) Thương Việt Nam - CN Cần Thơ	29.656.108.532	29.656.108.532	27.355.380.592	27.355.380.592
NH TMCP Công thương				
(2) Việt Nam - Chi nhánh Cần Thơ	6.639.423.940	6.639.423.940	8.612.085.488	8.612.085.488
<b>b. Vay và nợ thuê tài chính trung, dài hạn</b>	<b>61.719.778.772</b>	<b>61.719.778.772</b>	<b>53.474.250.791</b>	<b>53.474.250.791</b>
Vay ngân hàng	61.719.778.772	61.719.778.772	53.474.250.791	53.474.250.791
Ngân hàng TMCP Ngoại				
(3) Thương Việt Nam - CN Cần Thơ	61.719.778.772	61.719.778.772	53.474.250.791	53.474.250.791
<b>Cộng</b>	<b>98.015.311.244</b>	<b>98.015.311.244</b>	<b>89.441.716.871</b>	<b>89.441.716.871</b>

**BẢN THUYẾT MINH BÁO CÁO TÀI CHÍNH**

Cho kỳ kế toán từ ngày 01/10/2020 đến ngày 31/12/2020

Đơn vị tính: Đồng Việt Nam

**Thuyết minh khoản vay Ngân hàng:**(1) *Khoản vay Ngân hàng TMCP Ngoại Thương VN - CN Cần Thơ gồm có các hợp đồng vay sau:*

Hợp đồng số 127/DN/HM/2019 ngày 31/07/2019. Hạn mức: 30 tỷ đồng. Thời hạn vay: đến 30/07/2020. Lãi suất: 6,85%/năm. Mục đích vay: Bổ sung vốn lưu động kinh doanh lĩnh vực cấp thoát nước. Tài sản bảo đảm: Các hệ thống cấp nước và bể lắng lọc. Số dư cuối năm: 27.355.380.592 đồng.

Vay dài hạn ngân hàng theo hợp đồng tín dụng từng số 07/VCBCT; Hạn mức vay: 15.000.000.000 đồng; Mục đích vay: Bù đắp chi phí đầu tư nâng cấp mạng lưới cấp nước; Thời hạn vay: 60 tháng kể từ ngày giải ngân đầu tiên; Lãi suất 7,0%/năm, áp dụng cố định 01 năm từ 17/06/2016 đến 17/06/2017 (từ 18/06/2017 áp dụng lãi suất dao động theo thực tế, điều chỉnh lãi suất định kỳ 6 tháng/1 lần). Hình thức đảm bảo: Tài sản hình thành trong tương lai theo hợp đồng thế chấp tài sản cố định số 25/2016/VCBCT ngày 16/06/2016.

Hợp đồng vay số 08/2017/VCBCT, ngày 22/12/2017. Hạn mức vay: 2.824.400.000 đồng. Mục đích vay: Đầu tư cải tạo sửa chữa các bể lắng, lọc cụm 20.000m<sup>3</sup>/ngày đêm, Nhà máy nước Cần Thơ 1. Thời hạn vay 60 tháng. Lãi suất 7,5%/năm trong thời hạn 12 tháng đầu kể từ ngày giải ngân đầu tiên. Biện pháp bảo đảm: Hệ thống cấp nước chuyển tải đường Hòa Bình, đường Nguyễn Văn Cừ nổi dài giai đoạn 1 và 2, hệ thống đầu nổi tuyến ống D600 Trần Văn Hoài và Tài hình thành trong tương lai là Bể lắng lọc cụm 20.000m<sup>3</sup>/ngày đêm - Nhà máy nước Cần Thơ.

Hợp đồng vay số 04/2018-VCBCT ngày 05/02/2018. Hạn mức vay: 3,5 tỷ đồng. Số dư cuối kỳ: 3.325.000.000 đồng. Mục đích vay: Bù đắp chi phí đầu tư hệ thống tuyến ống cấp nước D280 HDPE Càng Cái Cui (ML 11/16). Thời hạn vay: 60 tháng. Lãi suất vay: 7,5%/năm. Biện pháp bảo đảm: Hệ thống tuyến ống cấp nước D280 HDPE Càng Cái Cui (ML 11/16).

Hợp đồng vay trung dài hạn số 86/DN/TL/2018 ngày 24/08/2018. Hạn mức vay: 13,7 tỷ đồng. Mục đích vay: Thanh toán các chi phí hợp lý, hợp lệ, hợp pháp để đầu tư xây dựng dự án "nhà máy nước Bông Vang". Thời hạn vay: 173 tháng. Lãi suất vay: 7,5%/năm trong năm đầu tiên. Biện pháp bảo đảm: Tài sản hình thành trong tương lai Dự án "Nhà máy nước Bông Vang".

Hợp đồng vay trung dài hạn số 76/DN/TDH/2018 ngày 16/08/2018. Hạn mức vay: 3.642 triệu đồng. Mục đích vay: Thanh toán các chi phí đầu tư TSCĐ Tuyến ống cấp nước MPVC D220, D114 đường Trương Vĩnh Nguyên. Thời hạn vay: 120 tháng. Lãi suất vay: 7,5%/năm trong năm đầu tiên. Biện pháp bảo đảm: Tài sản hình thành trong tương lai Tuyến ống cấp nước MPVC D220, D114 đường Trương Vĩnh Nguyên.

Hợp đồng vay trung dài hạn số 134/DN/TDH/2018 ngày 25/10/2018. Hạn mức vay: 5.790 triệu đồng. Mục đích vay: Thanh toán các chi phí đầu tư TSCĐ Tuyến ống truyền tải D400 đường Trần Hoàng Na nổi dài. Thời hạn vay: 120 tháng. Lãi suất vay: 7,5%/năm trong năm đầu tiên. Biện pháp bảo đảm: Tài sản hình thành trong tương lai Tuyến ống truyền tải D400 đường Trần Hoàng Na nổi dài.

Hợp đồng vay trung dài hạn số 136/DN/TDH/2018 ngày 29/10/2018. Hạn mức vay: 7.748 triệu đồng. Mục đích vay: Thanh toán các chi phí đầu tư TSCĐ Tuyến ống cấp nước HDPE D225 đường 3/2 từ Mậu Thân đến cầu Đầu Sấu - Q. Ninh Kiều. Thời hạn vay: 120 tháng. Lãi suất vay: 7,5%/năm trong năm đầu tiên. Biện pháp bảo đảm: Tài sản hình thành trong tương lai Tuyến ống cấp nước HDPE D225 đường 3/2 từ Mậu Thân đến cầu Đầu Sấu - Q. Ninh Kiều.

Hợp đồng vay trung dài hạn số 171/DN/TDH/2018 ngày 25/12/2018. Hạn mức vay: 6.995 triệu đồng. Mục đích vay: Thanh toán các chi phí đầu tư TSCĐ Tuyến ống chuyển tải D400 đường 3/2 từ QL91B đến cầu Đầu Sấu - Q. Ninh Kiều. Thời hạn vay: 120 tháng. Lãi suất vay: 7,5%/năm trong năm đầu tiên. Biện pháp bảo đảm: Tài sản hình thành trong tương lai Tuyến ống chuyển tải D400 đường 3/2 từ QL91B đến cầu Đầu Sấu - Q. Ninh Kiều.

Hợp đồng vay trung dài hạn số 186/DN/TDH/2018 ngày 28/12/2018. Hạn mức vay: 2.506,9 triệu đồng. Mục đích vay: Thanh toán bù đắp chi phí đầu tư tài sản cố định tuyến ống chuyển tải D63, D180, D110 mở rộng xã Mỹ Khánh, H Phong Điền, TP Cần Thơ. Thời hạn vay: đến 10/01/2029. Lãi suất vay: 7,5%/năm trong năm đầu tiên. Biện pháp bảo đảm: Tài sản chi tiết theo danh sách trong hợp đồng.

Hợp đồng vay trung dài hạn số 97/DN/TDH/2019 ngày 18/06/2019. Hạn mức vay: 5.900 triệu đồng. Mục đích vay: Thanh toán các chi phí hợp lý, hợp lệ, hợp pháp để đầu tư xây dựng "Nhà máy nước Bông Vang công suất 7.500m<sup>3</sup>/ngđ". Tại xã Mỹ Khánh, H.Phong Điền, TP Cần Thơ. Thời hạn vay: đến 12/02/2033, Lãi suất vay: 9%/năm trong năm đầu tiên. Biện pháp bảo đảm: Tài sản chi tiết theo danh sách trong hợp đồng.

**BẢN THUYẾT MINH BÁO CÁO TÀI CHÍNH**

Cho kỳ kế toán từ ngày 01/10/2020 đến ngày 31/12/2020

Đơn vị tính: Đồng Việt Nam

**17. Vay và nợ thuê tài chính (tiếp theo)****Thuyết minh khoản vay Ngân hàng: (tiếp theo)**

Hợp đồng vay trung dài hạn số 03/DN/TDH/2019 ngày 10/01/2019. Hạn mức vay: 2.506,9 triệu đồng. Mục đích vay: Thanh toán bù đắp chi phí đầu tư tài sản cố định tuyến ống chuyển tải D63, D180, D110 mở rộng xã Mỹ Khánh, H Phong Điền, TP Cần Thơ. Thời hạn vay: đến 10/01/2029. Lãi suất vay: 7,5%/năm trong năm đầu tiên. Biện pháp bảo đảm: Tài sản chi tiết theo danh sách trong hợp đồng.

Hợp đồng vay trung dài hạn số 146/DN/TDH/2019 ngày 26/08/2019. Hạn mức vay: 7.194 triệu đồng. Mục đích vay: Cải tạo tuyến ống chuyển tải D600 đường 3 tháng 2 (đoạn từ Trần Văn Hoài đến Mậu Thân), quận Ninh Kiều, TP. Cần Thơ. Thời hạn vay: 120 tháng. Lãi suất vay: 9,0%/năm trong năm đầu tiên. Biện pháp bảo đảm: Tài sản chi tiết theo danh sách trong hợp đồng.

Hợp đồng vay trung dài hạn số 167/DN/TDH/2019 ngày 13/09/2019. Hạn mức vay: 3.838 triệu đồng. Mục đích vay: Thanh toán/Bù đắp các chi phí hợp lý, hợp lệ, hợp pháp (không bao gồm VAT và lãi vay trong thời gian xây dựng) để đầu tư xây dựng bể xử lý xả lắng, rửa lọc Nhà máy nước Cần Thơ 1.. Thời hạn vay: 120 tháng. Lãi suất vay: 9,0%/năm trong năm đầu tiên. Biện pháp bảo đảm: Tài sản chi tiết theo danh sách trong hợp đồng.

Hợp đồng vay trung dài hạn số 218/DN/TDH/2019 ngày 24/12/2019. Hạn mức vay: 8.150 triệu đồng. Mục đích vay: Thanh toán/Bù đắp các chi phí hợp lý, hợp lệ, hợp pháp (không bao gồm VAT và lãi vay trong thời gian xây dựng) để đầu tư xây dựng Công trình tuyến ống chuyển tải D400, D315 thị trấn Phong Điền - Hạn mức tuyến ống chuyển tải D400 gang, D315 HDPE. Thời hạn vay: 120 tháng. Lãi suất vay: 8,5%/năm trong năm 2019 và từ 01/01-15/9/2020 lãi suất vay là 9%/năm. Biện pháp bảo đảm: Tài sản chi tiết theo danh sách trong hợp đồng.

Hợp đồng vay trung dài hạn số 22/DN/TDH/2020 ngày 26/02/2020. Hạn mức vay: 1.713 triệu đồng. Mục đích vay: Thanh toán/Bù đắp các chi phí hợp lý, hợp lệ, hợp pháp (không bao gồm VAT và lãi vay trong thời gian xây dựng) để đầu tư xây dựng hệ thống giám sát chất lượng nước sông tại Nhà máy nước Cần Thơ 1 và Nhà máy nước Bông Vang. Thời hạn vay: 120 tháng. Lãi suất vay: 8,8%/năm trong 12 tháng và sau là lãi suất tiết kiệm 12 tháng + biên độ 2,8%/năm. Biện pháp bảo đảm: Tài sản chi tiết theo danh sách trong hợp đồng.

Hợp đồng vay trung dài hạn số 24/DN/TDH/2020 ngày 28/02/2020. Hạn mức vay: 2.178 triệu đồng. Mục đích vay: Thanh toán/Bù đắp các chi phí hợp lý, hợp lệ, hợp pháp (không bao gồm VAT và lãi vay trong thời gian xây dựng) để mua xe ô tô hút chất thải (hút bùn thông cống) - HINO FG8JJ7A. Thời hạn vay: 60 tháng. Lãi suất vay: 8,8%/năm trong 12 tháng và sau là lãi suất tiết kiệm 12 tháng + biên độ 2,8%/năm. Biện pháp bảo đảm: Tài sản chi tiết theo danh sách trong hợp đồng.

Hợp đồng vay trung dài hạn số 51/DN/TDH/2020 ngày 31/03/2020. Hạn mức vay: 1.537 triệu đồng. Mục đích vay: Thanh toán/Bù đắp các chi phí hợp lý, hợp lệ, hợp pháp (không bao gồm VAT và lãi vay trong thời gian xây dựng) để mua máy phát điện Energy. Thời hạn vay: 60 tháng. Lãi suất vay: 8,8%/năm trong 12 tháng và sau là lãi suất tiết kiệm 12 tháng + biên độ 2,8%/năm. Biện pháp bảo đảm: Tài sản chi tiết theo danh sách trong hợp đồng.

Hợp đồng vay trung dài hạn số 92/DN/TDH/2020 ngày 09/9/2020. Hạn mức vay: 8.440 triệu đồng. Mục đích vay: Thanh toán/Bù đắp các chi phí đầu tư công trình tuyến ống chuyển tải D400 qua cầu Quang Trung 2. Thời hạn vay: 120 tháng. Lãi suất vay: 7,2%/năm trong 2 năm đầu tiên và từ năm thứ 3 là lãi suất cơ sở + biên độ 2%/năm. Biện pháp bảo đảm: Tài sản chi tiết theo danh sách trong hợp đồng.

Hợp đồng vay trung dài hạn số 134/DN/TDH/2020 ngày 31/12/2020. Hạn mức vay: 1.130 triệu đồng. Mục đích vay: Thanh toán/Bù đắp các chi phí đầu tư tuyến ống chuyển tải D315 thuộc dự án "WaterworX hướng đến cấp nước thích nghi với biến đổi khí hậu khu vực Tây nam vùng Đồng bằng sông Cửu Long" thuộc công trình mở rộng mạng lưới cấp nước huyện Phong Điền. Thời hạn vay: 120 tháng. Lãi suất vay: 6,8%/năm trong 2 năm đầu tiên và từ năm thứ 3 là lãi suất cơ sở + biên độ 2%/năm. Biện pháp bảo đảm: Tài sản chi tiết theo danh sách trong hợp đồng.

Hợp đồng vay trung dài hạn số 133/DN/TDH/2020 ngày 30/12/2020. Hạn mức vay: 583 triệu đồng. Mục đích vay: Thanh toán/Bù đắp các chi phí đầu tư Cải tạo sửa chữa các bể lắng lọc cụm 20.000 m<sup>3</sup>/ngđ, hạng mục phát sinh tại Nhà máy nước Cần Thơ 1. Thời hạn vay: 120 tháng. Lãi suất vay: 6,8%/năm trong 2 năm đầu tiên và từ năm thứ 3 là lãi suất cơ sở + biên độ 2%/năm. Biện pháp bảo đảm: Tài sản chi tiết theo danh sách trong hợp đồng.

**BẢN THUYẾT MINH BÁO CÁO TÀI CHÍNH**

Cho kỳ kế toán từ ngày 01/10/2020 đến ngày 31/12/2020

Đơn vị tính: Đồng Việt Nam

**17. Vay và nợ thuê tài chính (tiếp theo)****Thuyết minh khoản vay Ngân hàng: (tiếp theo)**

Hợp đồng vay trung dài hạn số 103/DN/TDH/2020 ngày 20/12/2020. Hạn mức vay: 2.829 triệu đồng. Mục đích vay: Thanh toán/Bù đắp các chi phí đầu tư công trình tuyến ống cấp nước D400 (cúp ống cũ D300). Thời hạn vay: 120 tháng. Lãi suất vay: 7,0%/năm trong 2 năm đầu tiên và từ năm thứ 3 là lãi suất cơ sở + biên độ 2%/năm. Biện pháp bảo đảm: Tài sản chi tiết theo danh sách trong hợp đồng.

Hợp đồng vay trung dài hạn số 122/DN/TDH/2020 ngày 11/12/2020. Hạn mức vay: 2.095 triệu đồng. Mục đích vay: Thanh toán/Bù đắp các chi phí đầu tư Công trình Ống cấp nước qua các Cầu Mỹ Khánh2, Ông Đề, Rạch Kè, Rạch Chuối, Trà Niên. Thời hạn vay: 120 tháng. Lãi suất vay: 6,80%/năm trong 2 năm đầu tiên và từ năm thứ 3 là lãi suất cơ sở + biên độ 2%/năm. Biện pháp bảo đảm: Tài sản chi tiết theo danh sách trong hợp đồng.

**(2) Khoản vay NH TMCP Công thương Việt Nam - Chi nhánh Cần Thơ có hợp đồng sau:**

Hợp đồng vay hạn mức số 013/2019-HĐCVHM/NHCT820 ngày 22/3/2018. Hạn mức vay: 25.000 triệu đồng. Mục đích vay: bổ sung vốn lưu động phục vụ sản xuất kinh doanh. Thời hạn vay: đến hết ngày 20/3/2020. Lãi suất vay: 6,5%/năm trong năm đầu tiên. Biện pháp bảo đảm: Hợp đồng bảo đảm.

18. Dự phòng phải trả	31/12/2020	01/01/2020
<b>a. Ngắn hạn</b>	<b>10.370.750.000</b>	<b>11.765.200.000</b>
Dự phòng tiền lương	6.430.100.000	6.919.200.000
Dự phòng thường năng suất	3.940.650.000	4.846.000.000
<b>Cộng (a + b)</b>	<b>10.370.750.000</b>	<b>11.765.200.000</b>

**19. Vốn chủ sở hữu****a. Bảng đối chiếu biến động của Vốn chủ sở hữu: Xem trang 37.****b. Chi tiết vốn góp của chủ sở hữu**

	Tỷ lệ vốn góp	31/12/2020	01/01/2020
+ Vốn góp Nhà Nước	51,00%	142.800.000.000	142.800.000.000
+ Công ty CP Đầu tư Ngành nước DNP	47,61%	133.299.000.000	63.104.000.000
+ Công ty Cổ phần Hạ Tầng Nước Sài Gòn	0,00%	-	33.740.000.000
+ Phạm Quốc Khánh	0,00%	-	36.370.000.000
+ Các đối tượng khác	1,39%	3.901.000.000	3.986.000.000
<b>Cộng</b>	<b>100,00%</b>	<b>280.000.000.000</b>	<b>280.000.000.000</b>

\* Số lượng cổ phiếu quỹ: 1.400 cổ phiếu.

\* Giá trị trái phiếu đã chuyển thành cổ phiếu trong kỳ: Không phát sinh.

**c. Các giao dịch về vốn với các chủ sở hữu và phân phối cổ tức, chia lợi nhuận**

	Quý 4
<b>Vốn đầu tư của chủ sở hữu</b>	<b>280.000.000.000</b>
Vốn góp đầu năm	280.000.000.000
Vốn góp tăng trong kỳ	-
Vốn góp giảm trong kỳ	-
Vốn góp cuối kỳ	280.000.000.000
Cổ tức, lợi nhuận đã chia	-

**BẢN THUYẾT MINH BÁO CÁO TÀI CHÍNH**

Cho kỳ kế toán từ ngày 01/10/2020 đến ngày 31/12/2020

Đơn vị tính: Đồng Việt Nam

**19. Vốn chủ sở hữu (tiếp theo)**

<b>d. Cổ phiếu</b>	<b>31/12/2020</b>	<b>01/01/2020</b>
Số lượng cổ phiếu đăng ký phát hành	28.000.000	28.000.000
Số lượng cổ phiếu đã bán ra công chúng	28.000.000	28.000.000
<i>Cổ phiếu phổ thông</i>	28.000.000	28.000.000
<i>Cổ phiếu ưu đãi</i>	-	-
<b>d. Cổ phiếu</b>	<b>31/12/2020</b>	<b>01/01/2020</b>
Số lượng cổ phiếu được mua lại	1.400	1.400
<i>Cổ phiếu phổ thông</i>	1.400	1.400
<i>Cổ phiếu ưu đãi</i>	-	-
Số lượng cổ phiếu đang lưu hành	27.998.600	27.998.600
<i>Cổ phiếu phổ thông</i>	27.998.600	27.998.600
<i>Cổ phiếu ưu đãi</i>	-	-
<i>Mệnh giá cổ phiếu đang lưu hành: đồng Việt Nam/cổ phiếu</i>	<i>10.000</i>	<i>10.000</i>
<b>d. Các quỹ của doanh nghiệp</b>	<b>31/12/2020</b>	<b>01/01/2020</b>
Quỹ đầu tư phát triển	21.215.373.572	12.186.042.091
<b>Cộng</b>	<b>21.215.373.572</b>	<b>12.186.042.091</b>

\* Mục đích trích lập và sử dụng quỹ của doanh nghiệp

Quỹ đầu tư phát triển được trích lập từ lợi nhuận sau thuế thu nhập doanh nghiệp và được sử dụng vào việc đầu tư mở rộng quy mô sản xuất, kinh doanh hoặc đầu tư chiều sâu của doanh nghiệp.

**20. Các khoản mục ngoài Bảng cân đối kế toán**

Ngoại tệ các loại	31/12/2020		01/01/2020	
	Nguyên tệ	Giá trị (VND)	Nguyên tệ	Giá trị (VND)
EUR	€ 0,00	-	€ 113.150,72	2.905.144.736
<b>Cộng</b>	<b>€ 0,00</b>	<b>-</b>	<b>€ 113.150,72</b>	<b>2.905.144.736</b>

**VI. THÔNG TIN BỔ SUNG CHO CÁC KHOẢN MỤC TRÌNH BÀY TRONG BÁO CÁO KẾT QUẢ HOẠT ĐỘNG KINH DOANH**

<b>1. Doanh thu bán hàng và cung cấp dịch vụ</b>	<b>Quý 4 Năm 2020</b>	<b>Quý 4 Năm 2019</b>
<b>a. Doanh thu</b>		
Doanh thu sản xuất và thoát nước	50.164.219.860	52.266.663.869
Doanh thu lắp đặt, chuyển nhượng vật tư,...	12.735.099.814	2.625.120.039
<b>Cộng</b>	<b>62.899.319.674</b>	<b>54.891.783.908</b>
<b>b. Doanh thu đối với các bên liên quan</b>	<b>Quý 4 Năm 2020</b>	<b>Quý 4 Năm 2019</b>
Công ty CP Cấp nước Trà Nóc - Ô Môn	92.110.100	61.594.750
Công ty CP Cấp nước Thốt Nốt	139.752.000	57.080.000
<b>Cộng</b>	<b>231.862.100</b>	<b>118.674.750</b>

**BẢN THUYẾT MINH BÁO CÁO TÀI CHÍNH**

Cho kỳ kế toán từ ngày 01/10/2020 đến ngày 31/12/2020

Đơn vị tính: Đồng Việt Nam

	Quý 4 Năm 2020	Quý 4 Năm 2019
<b>2. Doanh thu thuần về bán hàng và cung cấp dịch vụ</b>		
Doanh thu thuần sản xuất và thoát nước	50.164.219.860	52.266.663.869
Doanh thu thuần lắp đặt, chuyển nhượng vật tư,...	12.735.099.814	2.625.120.039
<b>Cộng</b>	<b>62.899.319.674</b>	<b>54.891.783.908</b>
<b>3. Giá vốn hàng bán</b>		
Giá vốn sản xuất và thoát nước	27.383.237.497	27.947.256.130
Giá vốn lắp đặt, chuyển nhượng vật tư,...	9.389.816.425	2.122.092.082
<b>Cộng</b>	<b>36.773.053.922</b>	<b>30.069.348.212</b>
<b>4. Doanh thu hoạt động tài chính</b>		
Lãi tiền gửi, tiền cho vay	459.325.187	346.048.119
Lãi chênh lệch tỷ giá do đánh giá lại		1.810.411
<b>Cộng</b>	<b>459.325.187</b>	<b>347.858.530</b>
<b>5. Chi phí tài chính</b>		
Lãi tiền vay	2.017.684.163	963.945.581
<b>Cộng</b>	<b>2.017.684.163</b>	<b>963.945.581</b>
<b>6. Chi phí bán hàng và chi phí quản lý doanh nghiệp</b>		
Chi phí nhân viên bán hàng	4.607.911.140	3.890.709.206
Thủy lượng kế thuê bao	3.627.006.785	6.637.692.638
<b>Cộng</b>	<b>8.234.917.925</b>	<b>10.528.401.844</b>
<b>b. Chi phí quản lý doanh nghiệp</b>		
Chi phí nhân viên quản lý	5.240.644.184	4.607.906.106
Chi phí vật liệu quản lý, CCDC	108.716.859	84.222.093
Chi phí vật liệu văn phòng	465.816.602	384.026.368
Chi phí khấu hao TSCĐ	118.912.572	167.045.668
Thuế, phí, lệ phí	535.451.187	305.830.616
Chi phí thông tin liên lạc	68.146.115	81.438.540
Chi phí điện quản lý	75.660.118	81.083.779
Chi phí bằng tiền khác	2.243.060.527	1.498.571.922
Chi phí Dự phòng	90.305.154	-
<b>Cộng</b>	<b>8.946.713.318</b>	<b>7.210.125.092</b>
<b>7. Thu nhập khác</b>		
Tiền điện câu đuôi	10.191.131	16.944.616
Thu từ bán phế liệu	-	155.909.091
Phân tích mẫu nước	81.190.545	-
Cho thuê quảng cáo	-	220.000.000
Các khoản thu nhập khác	153.384.441	52.592.182
<b>Cộng</b>	<b>244.766.117</b>	<b>445.445.889</b>

**BẢN THUYẾT MINH BÁO CÁO TÀI CHÍNH**

Cho kỳ kế toán từ ngày 01/10/2020 đến ngày 31/12/2020

Đơn vị tính: Đồng Việt Nam

<b>8. Chi phí khác</b>	<b>Quý 4 Năm 2020</b>	<b>Quý 4 Năm 2019</b>
Chi phí hỗ trợ công tác	281.000.000	61.000.000
Chi phí hỗ trợ công tác xã hội	51.400.000	13.000.000
Giá trị còn lại tài sản thanh lý	12.964.721	51.854.900
Các khoản chi phí khác	47.251.292	58.193.747
<b>Cộng</b>	<b>392.616.013</b>	<b>184.048.647</b>
<b>9. Chi phí sản xuất, kinh doanh theo yếu tố</b>	<b>Quý 4 Năm 2020</b>	<b>Quý 4 Năm 2019</b>
Chi phí nguyên liệu, vật liệu	7.289.088.204	8.678.766.624
Chi phí nhân công	18.903.652.598	16.189.117.602
Chi phí khấu hao tài sản cố định	10.022.423.042	9.432.837.112
Chi phí dịch vụ mua ngoài	3.270.196.403	3.051.023.465
Chi phí khác bằng tiền	8.486.322.428	7.440.407.462
<b>Cộng</b>	<b>47.971.682.675</b>	<b>44.792.152.265</b>
<b>10. Chi phí thuế thu nhập doanh nghiệp hiện hành</b>	<b>Quý 4 Năm 2020</b>	<b>Quý 4 Năm 2019</b>
1. Tổng lợi nhuận kế toán trước thuế	7.238.425.637	6.729.218.951
2. Các khoản điều chỉnh tăng, giảm lợi nhuận kế toán để xác định thu nhập chịu thuế thu nhập doanh nghiệp:	417.601.292	283.438.102
Các khoản điều chỉnh tăng	417.601.292	283.438.102
+ Chi phí không hợp lý	417.601.292	283.438.102
Các khoản điều chỉnh giảm	-	-
+ Doanh thu cổ tức công ty con	-	-
3. Thu nhập chịu thuế kỳ báo cáo (1+2)	7.656.026.929	2.177.038.120
4. Chi phí thuế thu nhập doanh nghiệp kỳ hiện hành	965.834.075	545.218.315
<b>5. Tổng chi phí thuế thu nhập doanh nghiệp kỳ báo cáo:</b>	<b>965.834.075</b>	<b>545.218.315</b>

\* Chi phí thuế thu nhập doanh nghiệp tại Quý 4 năm 2019 được tạm tính lại theo chế độ ưu đãi của doanh nghiệp.

**11. Mục tiêu và chính sách quản lý rủi ro tài chính**

Các rủi ro chính từ công cụ tài chính bao gồm rủi ro thị trường, rủi ro tín dụng và rủi ro thanh khoản.

Ban Tổng Giám đốc xem xét và áp dụng các chính sách quản lý cho những rủi ro nói trên như sau:

**11.1. Rủi ro thị trường**

Rủi ro thị trường là rủi ro mà giá trị hợp lý của các luồng tiền trong tương lai của một công cụ tài chính sẽ biến động theo những thay đổi của giá thị trường. Rủi ro thị trường có ba loại rủi ro: rủi ro lãi suất, rủi ro tiền tệ và rủi ro về giá khác, chẳng hạn như rủi ro về giá cổ phần. Công cụ tài chính bị ảnh hưởng bởi rủi ro thị trường bao gồm các khoản Tiền, phải thu khách hàng, phải thu khác, phải trả khách hàng, các khoản vay và nợ phải trả khác.

Các phân tích độ nhạy như được trình bày dưới đây liên quan đến tình hình tài chính của Công ty tại ngày 31 tháng 12 năm 2020

**BẢN THUYẾT MINH BÁO CÁO TÀI CHÍNH**

Cho kỳ kế toán từ ngày 01/10/2020 đến ngày 31/12/2020

Đơn vị tính: Đồng Việt Nam

Các phân tích độ nhạy này đã được lập trên cơ sở giá trị các khoản nợ thuần, tỷ lệ giữa các khoản nợ có lãi suất cố định và các khoản nợ có lãi suất thả nổi và tỷ lệ tương quan giữa các công cụ tài chính có gốc ngoại tệ là không thay đổi. Khi tính toán các phân tích độ nhạy, Ban Tổng Giám đốc giả định rằng độ nhạy của các công cụ nợ sẵn sàng để bán trên bảng cân đối kế toán và các khoản mục có liên quan trong báo cáo kết quả hoạt động kinh doanh bị ảnh hưởng bởi các thay đổi trong giả định về rủi ro thị trường tương ứng. Phép phân tích này được dựa trên các tài sản và nợ phải trả tài chính mà Công ty nắm giữ tại ngày 31 tháng 12 năm 2020.

**Rủi ro lãi suất**

Rủi ro lãi suất là rủi ro mà giá trị hợp lý hoặc các luồng tiền trong tương lai của một công cụ tài chính sẽ biến động theo những thay đổi của lãi suất thị trường. Rủi ro thị trường do thay đổi lãi suất của Công ty chủ yếu liên quan đến khoản vay và nợ, tiền và các khoản tiền gửi ngắn hạn của Công ty.

Công ty quản lý rủi ro lãi suất bằng cách phân tích tình hình cạnh tranh trên thị trường để có được các lãi suất có lợi cho mục đích của Công ty và vẫn nằm trong giới hạn quản lý rủi ro của mình.

**Độ nhạy đối với lãi suất**

Công ty không thực hiện phân tích độ nhạy đối với lãi suất vì rủi ro do thay đổi lãi suất tại ngày lập báo cáo tài chính là không đáng kể.

**11.2. Rủi ro tín dụng**

Rủi ro tín dụng là rủi ro mà một bên tham gia trong một công cụ tài chính hoặc hợp đồng khách hàng không thực hiện các nghĩa vụ của mình, dẫn đến tổn thất về tài chính. Công ty có rủi ro tín dụng từ các hoạt động sản xuất kinh doanh của mình (chủ yếu đối với các khoản phải thu khách hàng) và từ hoạt động tài chính của mình, bao gồm tiền gửi ngân hàng và các công cụ tài chính khác.

**Phải thu khách hàng**

Công ty giảm thiểu rủi ro tín dụng bằng cách chỉ giao dịch với các đơn vị có khả năng tài chính tốt công ty thường xuyên theo dõi chặt chẽ nợ phải thu để đôn đốc thu hồi. Trên cơ sở này và khoản phải thu của Công ty liên quan đến nhiều khách hàng khác nhau nên rủi ro tín dụng không tập trung vào một khách hàng nhất định.

**Tiền gửi ngân hàng**

Công ty chủ yếu duy trì số tiền gửi tại các ngân hàng lớn có uy tín ở Việt Nam. Công ty nhận thấy mức độ tập trung rủi ro tín dụng đối với tiền gửi ngân hàng là thấp.

Ban Tổng Giám đốc của Công ty đánh giá rằng hầu hết các tài sản tài chính đều trong hạn và không bị suy giảm vì các tài sản tài chính này đều liên quan đến các khách hàng có uy tín và có khả năng thanh toán tốt ngoại trừ các khoản phải thu quá hạn và/hoặc bị suy giảm được trình bày trong bảng sau đây:

**11.2. Rủi ro tín dụng (tiếp theo)**

	Không quá hạn & không suy giảm		Quá hạn	
	Không suy giảm	Không suy giảm	Bị suy giảm	Bị suy giảm
<b>Ngày 31 tháng 12 năm 2020</b>				
Dưới 90 ngày	15.534.464.875	-	-	-
91-180 ngày	-	-	-	-
>181 ngày	-	-	-	2.394.012.894
<b>Tổng cộng giá trị ghi sổ</b>	<b>15.534.464.875</b>	-	-	<b>2.394.012.894</b>
Dự phòng giảm giá trị	-	-	-	(2.394.012.894)
<b>Giá trị thuần</b>	<b>15.534.464.875</b>	-	-	-
	Không quá hạn & không suy giảm		Quá hạn	
	Không suy giảm	Không suy giảm	Bị suy giảm	Bị suy giảm
<b>Ngày 01 tháng 01 năm 2020</b>				
Dưới 90 ngày	17.833.593.359	-	-	-
91-180 ngày	-	-	-	-
>181 ngày	-	-	-	2.303.707.740
<b>Tổng cộng giá trị ghi sổ</b>	<b>17.833.593.359</b>	-	-	<b>2.303.707.740</b>
Dự phòng giảm giá trị	-	-	-	(2.303.707.740)
<b>Giá trị thuần</b>	<b>17.833.593.359</b>	-	-	-

**BẢN THUYẾT MINH BÁO CÁO TÀI CHÍNH**

Cho kỳ kế toán từ ngày 01/10/2020 đến ngày 31/12/2020

Đơn vị tính: Đồng Việt Nam

**11.3. Rủi ro thanh khoản**

Rủi ro thanh khoản là rủi ro Công ty gặp khó khăn khi thực hiện các nghĩa vụ tài chính do thiếu vốn. Rủi ro thanh khoản của Công ty chủ yếu phát sinh từ việc các tài sản tài chính và nợ phải trả tài chính có các thời điểm đáo hạn lệch nhau.

Công ty giám sát rủi ro thanh khoản thông qua việc duy trì một lượng tiền mặt và các khoản tương đương tiền và các khoản vay ngân hàng ở mức mà Ban Tổng Giám đốc cho là đủ để đáp ứng cho các hoạt động của Công ty và để giảm thiểu ảnh hưởng của những biến động về luồng tiền.

Bảng dưới đây tổng hợp thời hạn thanh toán của các khoản nợ phải trả tài chính của Công ty dựa trên các khoản thanh toán dự kiến theo hợp đồng theo cơ sở chưa được chiết khấu:

<b>Ngày 31 tháng 12 năm 2020</b>	<i>Dưới 1 năm</i>	<i>Từ 1-5 năm</i>	<i>Trên 5 năm</i>	<i>Tổng cộng</i>
Các khoản vay và nợ	36.295.532.472	61.719.778.772	-	98.015.311.244
Phải trả người bán	9.869.746.659	-	-	9.869.746.659
Chi phí phải trả	5.697.105.257	-	-	5.697.105.257
Các khoản phải trả, nộp khác	2.375.792.082	560.698.237	25.272.806.845	28.209.297.164
	<b>54.238.176.470</b>	<b>62.280.477.009</b>	<b>25.272.806.845</b>	<b>141.791.460.324</b>
<b>Ngày 01 tháng 01 năm 2020</b>	<i>Dưới 1 năm</i>	<i>Từ 1-5 năm</i>	<i>Trên 5 năm</i>	<i>Tổng cộng</i>
Các khoản vay và nợ	35.967.466.080	53.474.250.791	-	89.441.716.871
Phải trả người bán	4.528.886.316	-	-	4.528.886.316
Chi phí phải trả	7.875.812.593	-	-	7.875.812.593
Các khoản phải trả, nộp khác	1.551.722.538	3.626.331.347	270.855.213.971	276.033.267.856
	<b>49.923.887.527</b>	<b>57.100.582.138</b>	<b>270.855.213.971</b>	<b>377.879.683.636</b>

Công ty có đủ khả năng tiếp cận các nguồn vốn và các khoản vay đến hạn thanh toán trong vòng 12 tháng có thể được tái tục với các bên cho vay hiện tại.

**Tài sản đảm bảo**

Công ty đã sử dụng một phần tài sản cố định hữu hình hình thành trong tương lai làm tài sản thế chấp cho các khoản vay ngắn hạn và vay dài hạn từ các ngân hàng (Thuyết minh số V.17 - Vay và nợ thuê tài chính).

Công ty không nắm giữ bất kỳ tài sản đảm bảo nào của bên thứ ba vào ngày 31 tháng 12 năm 2020

**12. Tài sản tài chính và nợ phải trả tài chính: Xem trang 38.**

Giá trị hợp lý của các tài sản tài chính và nợ phải trả tài chính được phản ánh theo giá trị mà công cụ tài chính có thể chuyển đổi trong một giao dịch hiện tại giữa các bên tham gia, ngoại trừ trường hợp bắt buộc phải bán hoặc thanh lý.

Công ty sử dụng phương pháp và giả định sau đây được dùng để ước tính giá trị hợp lý:

Giá trị hợp lý của tiền mặt và tiền gửi ngắn hạn, các khoản phải thu khách hàng, các khoản phải trả người bán và nợ phải trả ngắn hạn khác tương đương với giá trị ghi sổ của các khoản mục này do những công cụ này có kỳ hạn ngắn.

Ngoại trừ các khoản đề cập ở trên, giá trị hợp lý của khoản vay dài hạn chưa được đánh giá và xác định một cách chính thức vào ngày 31 tháng 12 năm 2020. Tuy nhiên, Ban Tổng Giám đốc Công ty đánh giá giá trị hợp lý của các tài sản tài chính và nợ phải trả tài chính này không có khác biệt trọng yếu so với giá trị ghi sổ vào ngày kết thúc kỳ kế toán.

**BẢN THUYẾT MINH BÁO CÁO TÀI CHÍNH**

Cho kỳ kế toán từ ngày 01/10/2020 đến ngày 31/12/2020

Đơn vị tính: Đồng Việt Nam

**VII. THÔNG TIN BỔ SUNG CHO CÁC KHOẢN MỤC TRÌNH BÀY TRONG BÁO CÁO LƯU CHUYỂN TIỀN TỆ**

	Lũy kế từ đầu năm đến cuối Quý 4	
	Năm 2020	Năm 2019
<b>1. Số tiền đi vay thực thu trong kỳ</b>		
- Tiền thu từ đi vay theo kế ước thông thường	118.533.150.632	128.583.455.270
<b>2. Số tiền đã thực trả gốc vay trong kỳ</b>		
- Tiền trả nợ gốc vay theo kế ước thông thường	109.962.845.140	126.070.608.615

**VIII. NHỮNG THÔNG TIN KHÁC**

1. Những khoản nợ tiềm tàng, khoản cam kết và những thông tin tài chính khác: Không có.

2. Các sự kiện phát sinh sau ngày kết thúc kỳ kế toán

Không có sự kiện quan trọng nào xảy ra kể từ ngày kết thúc kỳ kế toán yêu cầu phải có các điều chỉnh hoặc thuyết minh trong các báo cáo tài chính.

3. Giao dịch với các bên liên quan

Các giao dịch trọng yếu và số dư với các bên liên quan trong kỳ như sau:

Bên liên quan	Mối quan hệ	Tính chất giao dịch	Phát sinh trong kỳ	Số dư cuối kỳ phải thu/ (phải trả)
Công ty Cổ phần Cấp nước Trà Nóc - Ô Môn	Công ty con	Bán hàng	101.321.110	-
		Cổ tức, lợi nhuận được chia	-	100.022.000
Công ty Cổ phần Cấp nước Thốt Nốt	Công ty con	Bán hàng	153.727.200	-
		Cổ tức, lợi nhuận được chia	-	1.460.005.000
<b>3. Giao dịch với các bên liên quan (tiếp theo)</b>				
Hội đồng quản trị và Ban Tổng Giám đốc	Thành viên chủ chốt	Thù lao, lương và thưởng	573.780.000	(635.112.000)
<b>+ Thu nhập của Hội đồng quản trị và Ban Tổng Giám đốc</b>			<b>Quý 4 Năm 2020</b>	<b>Quý 4 Năm 2019</b>
Hội đồng quản trị và Ban Tổng Giám đốc		Thù lao, lương và thưởng	767.250.000	767.622.164
<b>Cộng</b>			<b>767.250.000</b>	<b>767.622.164</b>

4. Trình bày tài sản, doanh thu, kết quả kinh doanh theo bộ phận:

Công ty hoạt động chủ yếu trong lĩnh vực sản xuất và kinh doanh nước sạch, đồng thời doanh thu chủ yếu của Công ty chi phát sinh ở địa bàn thành phố Cần Thơ. Theo đánh giá của Ban Tổng Giám đốc Công ty, không có sự khác biệt đáng kể về rủi ro và lợi ích kinh tế giữa các bộ phận theo lĩnh vực kinh doanh và theo khu vực địa lý. Do đó, Công ty không trình bày báo cáo bộ phận.

5. Thông tin so sánh:

Báo cáo tài chính năm 2019 được kiểm toán bởi Công ty TNHH Kiểm toán và Dịch vụ Tin học TP.HCM (AISC); Báo cáo tài chính Quý 4 năm 2019.

Một số chỉ tiêu đầu kỳ trên báo cáo tài chính cho kỳ kế toán Quý 4/2020 được trình bày lại so với Báo cáo tài chính năm 2019 được kiểm toán, do điều chỉnh giảm Thuế TNDN năm 2019 thuế theo chế độ ưu đãi doanh nghiệp hoạt động trong lĩnh vực xã hội hóa và điều chỉnh nộp bổ sung thuế tài nguyên môi trường năm 2019.

**BẢN THUYẾT MINH BÁO CÁO TÀI CHÍNH**

Cho kỳ kế toán từ ngày 01/10/2020 đến ngày 31/12/2020

Đơn vị tính: Đồng Việt Nam

Bảng cân đối kế toán		01/01/2020	01/01/2020	
Chỉ tiêu	Mã số	Số đã trình bày	Số trình bày lại	Chênh lệch
<b>TÀI SẢN NGẮN HẠN</b>	<b>100</b>	<b>314.866.081.549</b>	<b>316.763.694.179</b>	<b>1.897.612.630</b>
Tài sản ngắn hạn khác	150	4.972.382.038	6.869.994.668	1.897.612.630
Thuế và các khoản khác phải thu Nhà nước	153	81.888.149	1.979.500.779	1.897.612.630
<b>TỔNG CỘNG TÀI SẢN</b>	<b>270</b>	<b>738.785.424.676</b>	<b>740.683.037.306</b>	<b>1.897.612.630</b>
<b>NỢ PHẢI TRẢ</b>	<b>300</b>	<b>407.442.788.852</b>	<b>404.504.782.549</b>	<b>(2.938.006.303)</b>
Nợ ngắn hạn	310	79.486.992.743	76.548.986.440	(2.938.006.303)
Thuế và các khoản phải nộp Nhà nước	313	3.430.693.417	492.687.114	(2.938.006.303)
<b>VỐN CHỦ SỞ HỮU</b>	<b>400</b>	<b>331.342.635.824</b>	<b>336.178.254.757</b>	<b>4.835.618.933</b>
Vốn chủ sở hữu	410	331.342.635.824	336.178.254.757	4.835.618.933
Lợi nhuận sau thuế chưa phân phối	421	32.247.612.433	37.083.231.366	4.835.618.933
- LNST chưa phân phối kỳ này	421b	32.247.612.433	37.083.231.366	4.835.618.933
<b>TỔNG CỘNG NGUỒN VỐN</b>	<b>440</b>	<b>738.785.424.676</b>	<b>740.683.037.306</b>	<b>1.897.612.630</b>
<b>Báo Cáo kết quả kinh doanh</b>		<b>Quý 4/2019</b>	<b>Quý 4/2019</b>	
Chỉ tiêu	Mã số	Số đã trình bày	Số trình bày lại	Chênh lệch
Giá vốn hàng bán	11	29.829.592.877	30.069.348.212	239.755.335
Lợi nhuận gộp về bán hàng và cung cấp dịch vụ	20	25.062.191.031	24.822.435.696	(239.755.335)
Lợi nhuận thuần từ hoạt động kinh doanh	30	6.707.577.044	6.467.821.709	(239.755.335)
Tổng lợi nhuận kế toán trước thuế	50	6.968.974.286	6.729.218.951	(239.755.335)
Chi phí thuế TNDN hiện hành	51	1.450.482.478	545.218.315	(905.264.163)
Lợi nhuận sau thuế thu nhập doanh nghiệp (60=50-	60	5.518.491.808	6.184.000.636	665.508.828

6. Thông tin về hoạt động liên tục: Công ty vẫn tiếp tục hoạt động trong tương lai.

NGƯỜI LẬP BIỂU




Phan Thị Phụng

KẾ TOÁN TRƯỞNG



Diệp Tôn Kiên



Cần Thơ, ngày 14 tháng 01 năm 2021

TỔNG GIÁM ĐỐC



Nguyễn Tùng Nguyên



**BẢN THUYẾT MINH BÁO CÁO TÀI CHÍNH**

Cho kỳ kế toán từ ngày 01/10/2020 đến ngày 31/12/2020

Đơn vị tính: Đồng Việt Nam

*- Tình hình hoạt động của các công ty con, công ty liên kết và các giao dịch trọng yếu giữa các bên liên quan trong kỳ:*

- (1) Công ty Cổ Phần Cấp Nước Trà Nóc tiến hành hợp nhất với Công ty Cổ phần Cấp nước Ô Môn thành Công ty Cổ Phần Cấp Nước Trà Nóc Ô Môn. Theo giấy chứng nhận đăng ký kinh doanh số 1801548417 cấp ngày 06 tháng 7 năm 2017. Công ty đầu tư vào Công ty CP Cấp Nước Trà Nóc Ô Môn là 41.041.082.406 VND, tương đương 65,42% vốn điều lệ.
- (2) Theo Giấy chứng nhận đăng ký kinh doanh số 1800635554 đăng ký thay đổi lần thứ 3 ngày 27 tháng 04 năm 2012 (đăng ký lần đầu ngày 25 tháng 07 năm 2006) do Sở Kế Hoạch và Đầu Tư Thành Phố Cần Thơ cấp, Công ty đăng ký đầu tư vào Công ty Cổ phần Cấp Nước Thốt Nốt là 29.600.052.394 VND, tương đương 86,07% vốn điều lệ.
- (3) Theo Giấy chứng nhận đăng ký kinh doanh số 1800661071 do Sở Kế Hoạch và Đầu Tư Thành Phố Cần Thơ cấp, Công ty đăng ký đầu tư vào Công ty Cổ phần Nhựa Tân Tiến (Cần Thơ) là 3.000.000.000 VND, tương đương 30% vốn điều lệ.  
Tại thời điểm 31/12/2020, các Công ty con hoạt động có hiệu quả, riêng đối với Công ty Cổ phần Nhựa Tân Tiến (Cần Thơ) hoạt động lỗ và đang trong quá trình giải thể doanh nghiệp. Do đó, Công ty đã trích lập dự phòng giảm giá các khoản đầu tư tài chính của khoản đầu tư vào Công ty Cổ phần Nhựa Tân Tiến (Cần Thơ).

**BẢN THUYẾT MINH BÁO CÁO TÀI CHÍNH**

Cho kỳ kế toán từ ngày 01/10/2020 đến ngày 31/12/2020

Đơn vị tính: Đồng Việt Nam

**6. Nợ xấu**

Đối tượng	31/12/2020		01/01/2020	
	Giá gốc	Giá trị có thể thu hồi	Giá gốc	Giá trị có thể thu hồi
Tổng giá trị các khoản phải thu quá hạn thanh toán hoặc chưa quá hạn nhưng khó có khả năng thu hồi	2.394.012.894	-	2.394.012.894	90.305.154
Chi nhánh Cấp nước số 2	7.551.000	-	7.551.000	Quá hạn trên 3 năm
Công ty cổ phần Nhựa Tân Tiến Cần Thơ	110.778.478	-	110.778.478	Quá hạn trên 3 năm
Cty CP Phát triển Kỹ thuật Xây dựng	320.534.195	-	320.534.195	Quá hạn trên 3 năm
Cty TNHH Thiên Lộc	1.562.230.191	-	1.562.230.191	Quá hạn trên 3 năm
Cty TNHH Hưng Lâm	104.284.000	-	104.284.000	Quá hạn trên 2 năm
CN tại TP.HCM Cty CP Xây dựng Thủy Lợi - Nghệ An	12.459.586	-	12.459.586	Quá hạn trên 3 năm
DH14 - Cty CP ĐT XD Mùa Xuân	56.072.000	-	56.072.000	Quá hạn trên 3 năm
CTY CP ĐT và XD Hoàng Giang	170.667.309	-	170.667.309	85.333.654
Cty CP Xây Dựng Thương Mại An Xuân Thịnh	9.943.000	-	9.943.000	4.971.500
Lê Đỗ Hoàng Phương	39.493.135	-	39.493.135	-

**BẢN THUYẾT MINH BÁO CÁO TÀI CHÍNH**

Cho kỳ kế toán từ ngày 01/10/2020 đến ngày 31/12/2020

Đơn vị tính: Đồng Việt Nam

8. Tài sản cố định hữu hình	Khoản mục	Nhà cửa, vật kiến trúc	Máy móc thiết bị	Phương tiện vận tải	Thiết bị, dụng cụ quản lý	Tổng cộng
<b>Nguyên giá</b>						
Số dư tại ngày 01/01/2020		198.277.270.262	84.483.109.297	345.194.024.763	3.905.660.072	631.860.064.394
Mua mới từ đầu năm		-	3.545.372.000	3.633.636.364	3.031.889.091	10.210.897.455
ĐT XDCB h. thành		4.640.848.252	-	27.870.968.127	-	32.511.816.379
Giảm khác		(1.234.593.674)	-	(528.779.065)	-	(1.763.372.739)
Số dư tại ngày 31/12/2020		201.683.524.840	88.028.481.297	376.169.850.189	6.937.549.163	672.819.405.489
<b>Giá trị hao mòn lũy kế</b>						
Số dư tại ngày 01/01/2020		106.312.816.111	54.624.664.913	128.818.070.724	3.683.286.436	293.438.838.184
Khấu hao từ đầu năm		10.862.364.953	7.623.477.178	20.245.492.996	442.359.215	39.173.694.342
Giảm khấu hao		-	-	-	-	-
Số dư tại ngày 31/12/2020		117.175.181.064	62.248.142.091	149.063.563.720	4.125.645.651	332.612.532.526
<b>Giá trị còn lại</b>						
Số dư tại ngày 01/01/2020		91.964.454.151	29.858.444.384	216.375.954.039	222.373.636	338.421.226.210
Số dư tại ngày 31/12/2020		84.508.343.776	25.780.339.206	227.106.286.469	2.811.903.512	340.206.872.963

\* Giá trị còn lại của TSCDDH đã dùng để thế chấp, cầm cố đảm bảo các khoản vay: 176.805.589.042 VND.

\* Nguyên giá tài sản cố định cuối kỳ đã khấu hao hết nhưng vẫn còn sử dụng: 48.868.847.494 VND.

\* Nguyên giá tài sản cố định cuối kỳ chờ thanh lý: Không có.

\* Các cam kết về việc mua, bán tài sản cố định hữu hình có giá trị lớn trong tương lai: Không có.

\* Các thay đổi khác về Tài sản cố định hữu hình: Không có.

**BẢN THUYẾT MINH BÁO CÁO TÀI CHÍNH**

Cho kỳ kế toán từ ngày 01/10/2020 đến ngày 31/12/2020

Đơn vị tính: Đồng Việt Nam

**19. Vốn chủ sở hữu****a. Bảng đối chiếu biến động của Vốn chủ sở hữu**

Khoản mục	Vốn đầu tư của chủ sở hữu	Thặng dư vốn cổ phần	Vốn khác của chủ sở hữu	Cổ phiếu quỹ	Quỹ đầu tư phát triển	Lợi nhuận sau thuế chưa phân phối	Cộng
<b>Số dư tại ngày 01/01/2019</b>	<b>280.000.000.000</b>	<b>6.908.981.300</b>	<b>9.800.000</b>	<b>(9.800.000)</b>	<b>9.285.921.714</b>	<b>23.631.615.512</b>	<b>319.826.518.526</b>
- Lợi nhuận	-	-	-	-	-	32.247.612.433	32.247.612.433
- Trích quỹ đầu tư phát triển,...	-	-	-	-	-	(4.688.297.335)	(4.688.297.335)
- Trích quỹ khen thưởng, phúc lợi,...	-	-	-	-	2.900.120.377	(2.900.120.377)	-
- Chia cổ tức	-	-	-	-	-	(16.043.197.800)	(16.043.197.800)
- Điều chỉnh tiền thuế TNDN và nộp bổ sung thuế tài nguyên môi trường năm 2019	-	-	-	-	-	4.835.618.933	4.835.618.933
<b>Số dư tại ngày 31/12/2019</b>	<b>280.000.000.000</b>	<b>6.908.981.300</b>	<b>9.800.000</b>	<b>(9.800.000)</b>	<b>12.186.042.091</b>	<b>37.083.231.366</b>	<b>336.178.254.757</b>
<b>Số dư tại ngày 01/01/2020</b>	<b>280.000.000.000</b>	<b>6.908.981.300</b>	<b>9.800.000</b>	<b>(9.800.000)</b>	<b>12.186.042.091</b>	<b>37.083.231.366</b>	<b>336.178.254.757</b>
- Lợi nhuận	-	-	-	-	-	35.013.637.782	35.013.637.782
- Trích quỹ KT, PL 2019	-	-	-	-	-	(4.030.951.554)	(4.030.951.554)
- Trích quỹ đầu tư phát triển,...	-	-	-	-	9.029.331.481	(9.029.331.481)	-
- Điều chỉnh tiền thuế TNDN 2017-2018	-	-	-	-	-	7.647.842.412	7.647.842.412
- Chia cổ tức	-	-	-	-	-	(19.039.048.000)	(19.039.048.000)
<b>Số dư tại ngày 31/12/2020</b>	<b>280.000.000.000</b>	<b>6.908.981.300</b>	<b>9.800.000</b>	<b>(9.800.000)</b>	<b>21.215.373.572</b>	<b>47.645.380.525</b>	<b>355.769.735.397</b>

Các thuyết minh này là bộ phận hợp thành các Báo cáo tài chính



**BẢN THUYẾT MINH BÁO CÁO TÀI CHÍNH**

Cho kỳ kế toán từ ngày 01/10/2020 đến ngày 31/12/2020

Đơn vị tính: Đồng Việt Nam

**12. Tài sản tài chính và nợ phải trả tài chính:**

Bảng dưới đây trình bày giá trị ghi sổ và giá trị hợp lý của các công cụ tài chính được trình bày trong báo cáo tài chính của Công ty.

	Giá trị ghi sổ			Giá trị hợp lý	
	31/12/2020	Dự phòng	Giá trị	31/12/2020	01/01/2020
<b>Tài sản tài chính</b>					
- Các khoản đầu tư nắm giữ đến ngày đáo hạn	730.000.000	-	242.724.718.810	-	242.724.718.810
- Phải thu khách hàng	17.928.477.769	(2.394.012.894)	20.137.301.099	(2.303.707.740)	17.833.593.359
- Phải thu khác	67.652.440	-	78.841.265	-	78.841.265
- Ký quỹ, ký cược	-	-	-	-	-
- Tiền và các khoản tương đương tiền	20.471.898.612	-	11.817.186.609	-	11.817.186.609
<b>TỔNG CỘNG</b>	<b>39.198.028.821</b>	<b>(2.394.012.894)</b>	<b>274.758.047.783</b>	<b>(2.303.707.740)</b>	<b>272.454.340.043</b>
<b>Nợ phải trả tài chính</b>					
- Vay và nợ	98.015.311.244	-	89.441.716.871	-	89.441.716.871
- Phải trả người bán	9.869.746.659	-	4.528.886.316	-	4.528.886.316
- Chi phí phải trả	5.697.105.257	-	7.875.812.593	-	7.875.812.593
- Phải trả khác	28.209.297.164	-	276.033.267.856	-	276.033.267.856
<b>TỔNG CỘNG</b>	<b>141.791.460.324</b>	<b>-</b>	<b>377.879.683.636</b>	<b>-</b>	<b>377.879.683.636</b>